



universidade federal de pelotas

sistema de bibliotecas

TUTORIAL

SENHA DE ACESSO

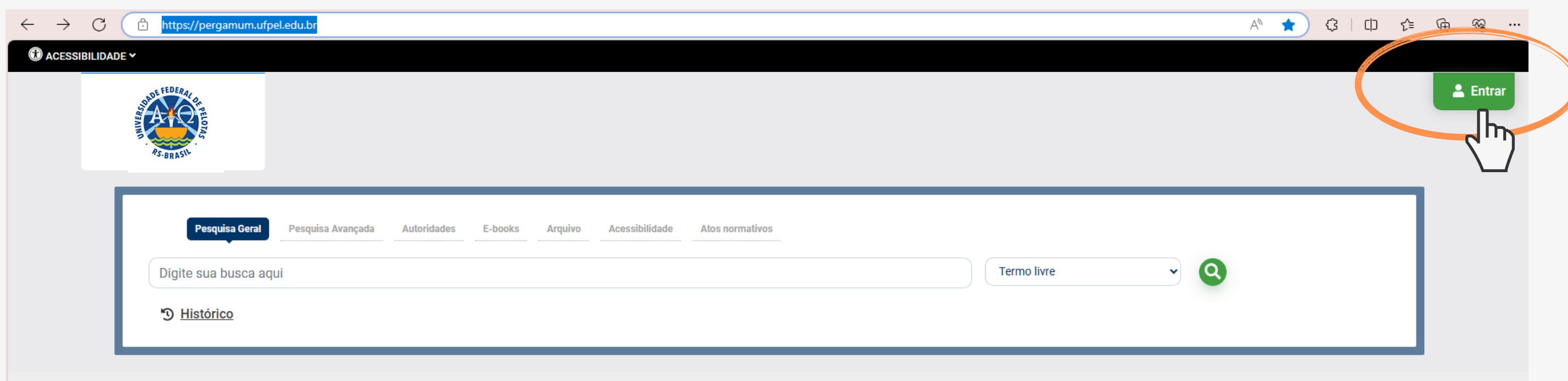
**Alteração, desbloqueio e primeiro
acesso no Pergamum**



UFPEL

Passo 1 – Entrar no endereço <https://pergamum.ufpel.edu.br/>

Passo 2 – Clicar em **Entrar** no canto superior direito.



Passo 3 – Clicar em **Esqueci ou trocar senha/ Primeiro acesso**.

The image shows a login form with a dark blue header bar containing a right arrow icon and the text "Acesso". Below the header is a light blue warning box with the text "ATENÇÃO USUÁRIO: materiais em atraso não podem ser renovados via WEB. Login de ace...". The form has two input fields: "Matricula" with a person icon and "Senha" with a lock icon. To the right of the password field is a small dark blue button with a white eye icon. Below the fields is a toggle switch labeled "Mantenha-me conectado". At the bottom of the form are two buttons: a green "Acessar" button with a right arrow icon and a blue "Voltar" button with a left arrow icon. An orange arrow points to the "Voltar" button. Below the form is a dark blue bar with a link "Esqueci ou trocar senha / Primeiro acesso" preceded by a question mark icon. A hand cursor icon points to this link.

→ Acesso

ATENÇÃO USUÁRIO: materiais em atraso não podem ser renovados via WEB. Login de ace...

Matricula

Senha

☐ Mantenha-me conectado

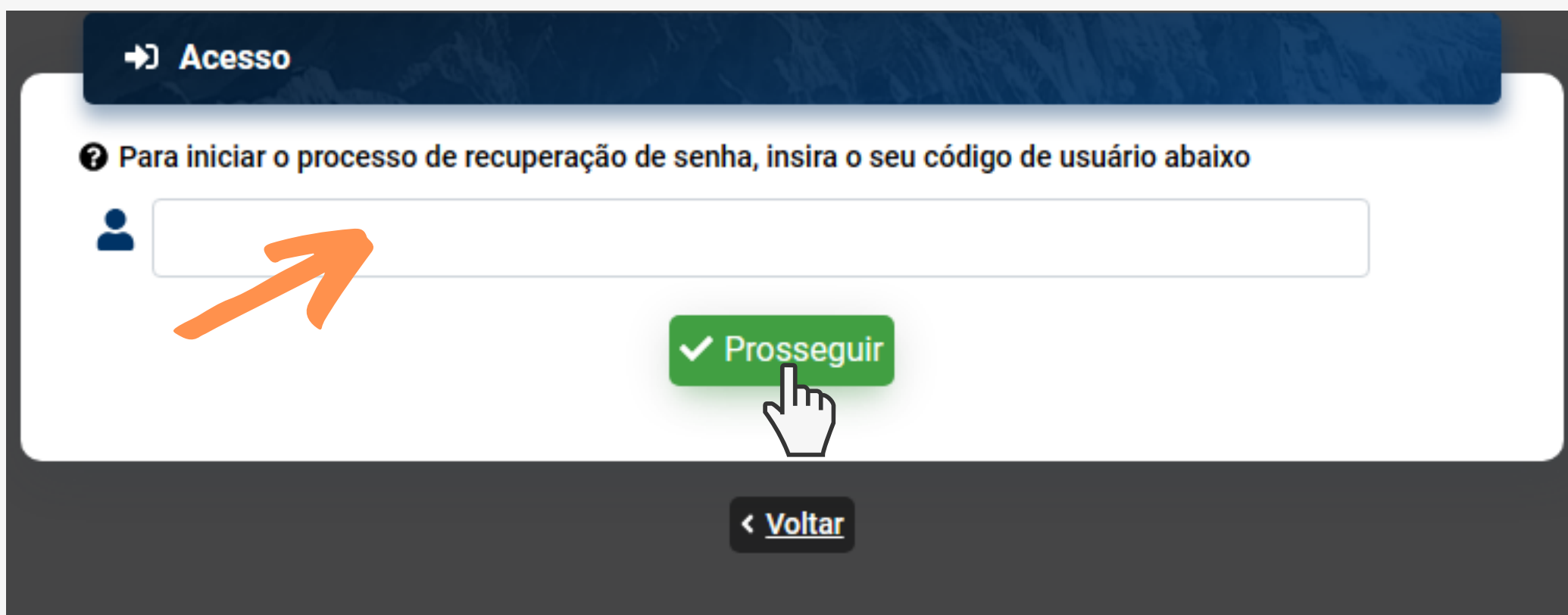
→ Acessar < Voltar

? [Esqueci ou trocar senha / Primeiro acesso](#)

Passo 4 – Digite o **código de usuário** que contem **10 dígitos** e é composto da seguinte forma:

- a. **Aluno de graduação**: 01 + n° de matrícula
(exemplo: 01XXXXXXXXXX)
- b. **Aluno de pós-graduação**: 04 + n° de matrícula
(exemplo: 04XXXXXXXXXX)
- c. **Professor ou técnico administrativo**: 03 +
(zeros) + Siape
(exemplo utilizando um Siape com 6 dígitos: 0300XXXXXX)

Passo 5 – Clicar em **Prosseguir**.



A captura de tela mostra a interface de acesso do sistema. No topo, há uma barra azul com o ícone de uma seta para a direita e o texto "Acesso". Abaixo, há uma mensagem de ajuda: "Para iniciar o processo de recuperação de senha, insira o seu código de usuário abaixo". À esquerda da caixa de entrada, há um ícone de usuário. Uma seta laranja aponta para a caixa de entrada. Abaixo da caixa, há um botão verde com um ícone de checkmark e o texto "Prosseguir". Um cursor de mouse está sobre o botão. No rodapé, há um botão cinza com um ícone de seta para a esquerda e o texto "Voltar".

Passo 6 – Digitar o **Código de Verificação** enviado para o **e-mail** cadastrado.

 **Acesso**

Olá, [REDACTED], digite no campo abaixo o código de verificação que enviamos para você no(s) e-mail(s):

gab*@ufp*****

0 0 0 0 0 0 0

 O código de verificação expirará em 13 janeiro 2024 - 05:48:38 pm. Realize todo o processo de troca de senha antes desta data e hora!

 **Voltar**

Esqueci minha senha - Código de verificação

(Envio automático encaminhado pelo Pergamum - Acervo Online).

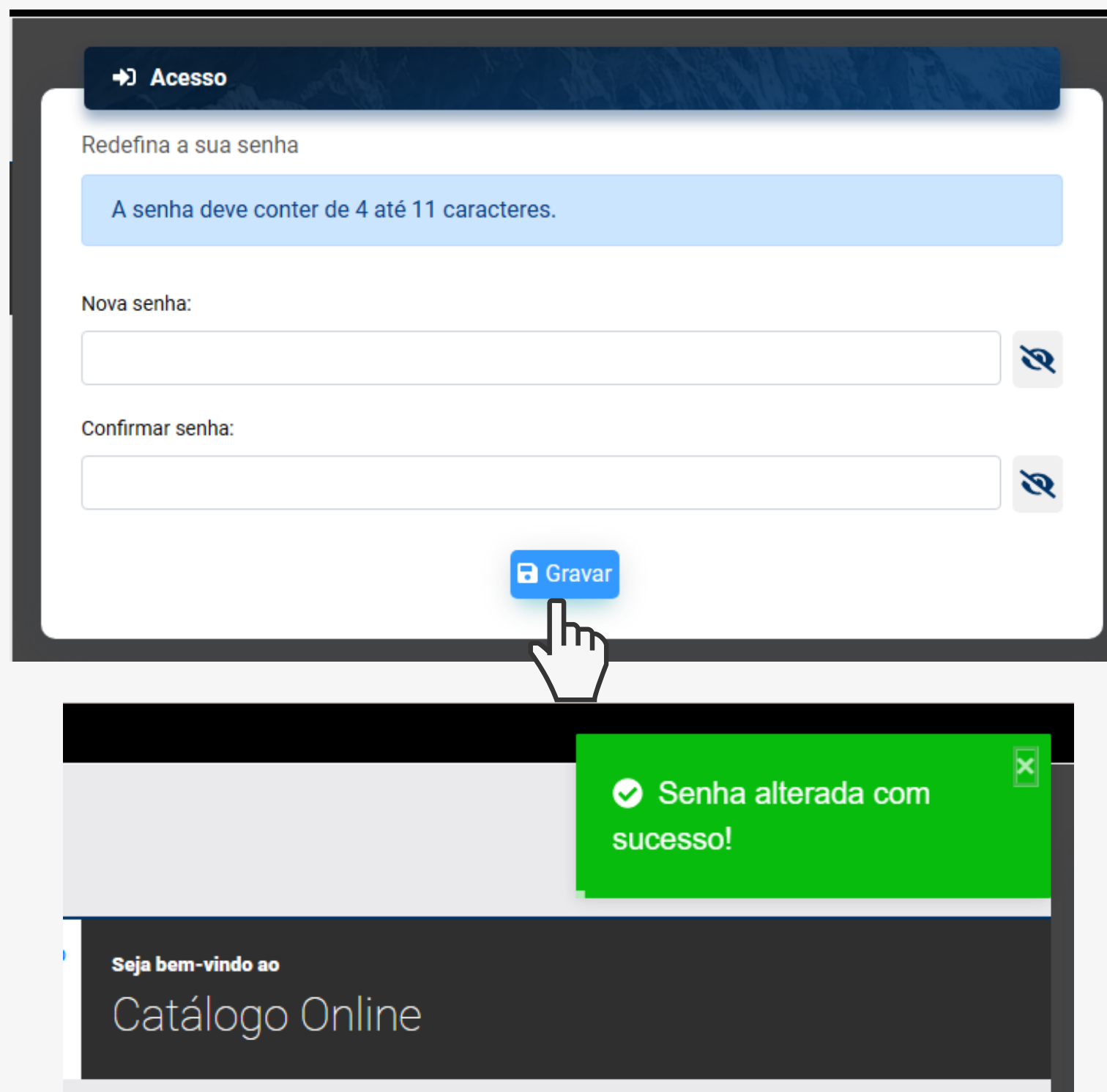
Olá, [REDACTED] ! Segue abaixo o seu código de verificação para recuperação de senha do Pergamum - Acervo Online.

0590966

Atenção: Este código expira em 10 minutos!

Passo 7 – Crie uma senha e clique em **Gravar**.

ATENÇÃO! Senha apenas com dígitos NUMÉRICOS.



The image shows a two-part interface. The top part is a password reset form with a dark blue header containing a right arrow icon and the word 'Acesso'. Below the header, the text 'Redefina a sua senha' is displayed. A light blue box contains the instruction 'A senha deve conter de 4 até 11 caracteres.' The form has two input fields: 'Nova senha:' and 'Confirmar senha:', each with a toggle icon to its right. A blue 'Gravar' button with a save icon is at the bottom of the form, with a hand cursor pointing at it. The bottom part of the image shows a green success message box with a checkmark icon and the text 'Senha alterada com sucesso!'. Below this, a dark grey footer contains the text 'Seja bem-vindo ao Catálogo Online'.

→ Acesso

Redefina a sua senha

A senha deve conter de 4 até 11 caracteres.

Nova senha:

Confirmar senha:

Gravar

✓ Senha alterada com sucesso!

Seja bem-vindo ao
Catálogo Online

EM CASO DE OUTRAS DÚVIDAS, CONTATE A BIBLIOTECA.

PERGAMUM

CONTATO DAS BIBLIOTECAS

Biblioteca de Medicina (BM) bibmed@ufpel.edu.br

Biblioteca de Direito (BD) bibli_direito@ufpel.edu.br

Biblioteca de Educação Física (BEF) bibesef@ufpel.edu.br

Biblioteca de Ciências Sociais (BCS) bcsufpel@ufpel.edu.br

Biblioteca Campus Porto (BCP) bibcp@ufpel.edu.br

Biblioteca Campus Capão do Leão (BCCL) bccl@ufpel.edu.br

COORDENAÇÃO DE BIBLIOTECAS

E-mail: nucleodebibliotecas@gmail.com

Instagram: [@sisbiufpel](https://www.instagram.com/sisbiufpel)

Facebook: Sistema de Bibliotecas da UFPel