

# WordPress Institucional

## Dicas de utilização

SPW/UFPel • Novembro 2023



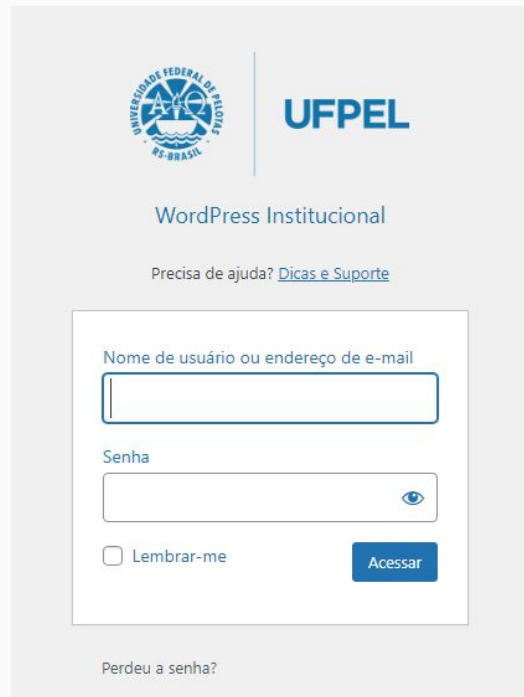
01

# Painel e aparência

# Login




👉 wp.ufpel.edu.br/**admin**


- No login pode-se utilizar tanto o *nome de usuário* quanto o **e-mail** vinculado.



The screenshot shows the login interface for UFPEL's WordPress Institutional site. At the top left is the UFPEL logo, a circular emblem with a star and the text 'UNIVERSIDADE FEDERAL DO PIAUÍ' and 'PIAUÍ - BRASIL'. To its right is the text 'UFPEL'. Below the logo is the text 'WordPress Institucional'. Further down is a link: 'Precisa de ajuda? [Dicas e Suporte](#)'. The main login form is a white box with a blue border. It contains two input fields: 'Nome de usuário ou endereço de e-mail' and 'Senha'. Below the password field is a checkbox labeled 'Lembrar-me' and a blue button labeled 'Acessar'. At the bottom of the form is a link: 'Perdeu a senha?'.


# Painel


 Meus sites  Testes WP Institucional  Novo


 Painel


Início


Meus sites


 WP Activity Log


 Jetpack


 Posts


 Mídia

 Páginas


 Imagem de Capa


 Banners

 Links Destacados

 Contato


## Painel

 8 posts

 6 páginas


Categorias do Diretório de Sites:  
Inativos


WordPress 6.3.2 com o tema [UFPel 2.0](#).

 [Motores de busca desencorajados](#)

[Akismet](#) bloqueia spams no seu blog.  
Nenhum [spam em sua caixa](#) até o momento.

Espaço de armazenamento

 Espaço permitido: 300 MB

 Espaço Usado 160,65 MB (54%)

### Novidades do WP Institucional

**Atualizações de outubro/2023** 31/10/2023  
Manutenção realizada em 31/10/2023: Plugins atualizados: Temas atualizados:

**Atualizações de setembro/2023** 26/09/2023  
A portaria Nº 53 publicada em 24 de agosto, aprovou a nova norma de uso do WordPress Institucional da UFPel. Leia aqui a portaria na íntegra. Manutenção realizada em 26/09/2023: Plugins atualizados: Temas atualizados:

**Atualizações de agosto/2023** 29/08/2023  
Manutenção realizada em 29/08/2023: Plugins atualizados: Temas atualizados:

# Painel

The screenshot displays the WordPress Institutional dashboard. The top navigation bar includes 'Meus sites', 'Testes WP Institucional', and a '+ Novo' button. The left sidebar contains a menu with 'Painel' (active), 'Início', 'Meus sites', 'WP Activity Log', 'Jetpack', 'Posts', 'Mídia', 'Páginas', 'Imagem de Capa', 'Banners', 'Links Destacados', and 'Contato'. The main content area is titled 'Painel' and is divided into three sections. The 'Agora' section on the left shows 8 posts and 6 pages, lists site categories as 'Inativos', mentions 'WordPress 6.3.2 com o tema UFPel 2.0', and includes a link to 'Motores de busca desencorajados'. Below this, it states 'Akismet bloqueia spams no seu blog. Nenhum spam em sua caixa até o momento.' A red box highlights the storage section, which shows 'Espaço de armazenamento' with 'Espaço permitido: 300 MB' and 'Espaço Usado 160,65 MB (54%)'. The 'Novidades do WP Institucional' section on the right lists updates for October 2023, September 2023, and August 2023, each with a date and a brief description of the maintenance performed.

Meus sites Testes WP Institucional + Novo

Painel

**Agora**

8 posts 6 páginas

Categorias do Diretório de Sites:  
Inativos

WordPress 6.3.2 com o tema [UFPel 2.0](#).

[Motores de busca desencorajados](#)

[Akismet](#) bloqueia spams no seu blog.  
Nenhum [spam em sua caixa](#) até o momento.

**Espaço de armazenamento**

[Espaço permitido: 300 MB](#) [Espaço Usado 160,65 MB \(54%\)](#)

**Novidades do WP Institucional**

**Atualizações de outubro/2023** 31/10/2023  
Manutenção realizada em 31/10/2023: Plugins atualizados: Temas atualizados;

**Atualizações de setembro/2023** 26/09/2023  
A portaria Nº 53 publicada em 24 de agosto, aprovou a nova norma de uso do WordPress Institucional da UFPel. Leia aqui a portaria na íntegra. Manutenção realizada em 26/09/2023: Plugins atualizados: Temas atualizados;

**Atualizações de agosto/2023** 29/08/2023  
Manutenção realizada em 29/08/2023: Plugins atualizados: Temas atualizados;

# Painel

The screenshot shows the WordPress dashboard interface. At the top, there's a header bar with the WordPress logo, 'Meus sites', 'Testes WP Institucional', and a '+ Novo' button. On the left is a dark sidebar menu with options: 'Painel' (highlighted), 'Início', 'Meus sites', 'WP Activity Log', 'Jetpack', 'Posts', 'Mídia', 'Páginas', 'Imagem de Capa', 'Banners', 'Links Destacados', and 'Contato'. The main content area is titled 'Painel' and contains several widgets. The 'Agora' widget on the left shows '8 posts' and '6 páginas', lists 'Inativos' categories, mentions 'WordPress 6.3.2 com o tema UFPel 2.0.', and includes a link to 'Motores de busca desencorajados'. Below that, it states 'Akismet bloqueia spams no seu blog. Nenhum spam em sua caixa até o momento.' and shows storage usage: 'Espaço permitido: 300 MB' and 'Espaço Usado 160,65 MB (54%)'. On the right, the 'Novidades do WP Institucional' widget is highlighted with a red arrow. It lists updates: 'Atualizações de outubro/2023' (31/10/2023) for maintenance and updates, 'Atualizações de setembro/2023' (26/09/2023) for a new policy and updates, and 'Atualizações de agosto/2023' (29/08/2023) for maintenance and updates.

Meus sites Testes WP Institucional + Novo

Painel

**Agora**

8 posts 6 páginas

Categorias do Diretório de Sites:  
Inativos

WordPress 6.3.2 com o tema [UFPel 2.0.](#)

[Motores de busca desencorajados](#)

[Akismet](#) bloqueia spams no seu blog.  
Nenhum [spam em sua caixa](#) até o momento.

Espaço de armazenamento

[Espaço permitido: 300 MB](#) [Espaço Usado 160,65 MB \(54%\)](#)

**Novidades do WP Institucional**

**Atualizações de outubro/2023** 31/10/2023  
Manutenção realizada em 31/10/2023: Plugins atualizados: Temas atualizados;

**Atualizações de setembro/2023** 26/09/2023  
A portaria Nº 53 publicada em 24 de agosto, aprovou a nova norma de uso do WordPress Institucional da UFPel. Leia aqui a portaria na íntegra. Manutenção realizada em 26/09/2023: Plugins atualizados: Temas atualizados;

**Atualizações de agosto/2023** 29/08/2023  
Manutenção realizada em 29/08/2023: Plugins atualizados: Temas atualizados;

# Painel

The screenshot shows the WordPress dashboard interface. At the top, the navigation bar includes the WordPress logo, a red circle around the 'Meus sites' icon and label, and the site name 'Testes WP Institucional' followed by a '+ Novo' button. The left sidebar contains a menu with 'Painel' (highlighted in blue), 'Início', 'Meus sites', 'WP Activity Log', 'Jetpack', 'Posts', 'Mídia', 'Páginas', 'Imagem de Capa', 'Banners', 'Links Destacados', and 'Contato'. The main content area is titled 'Painel' and is divided into two columns. The left column, titled 'Agora', displays site statistics: 8 posts and 6 pages. It lists categories as 'Inativos' and shows the WordPress version (6.3.2) and theme (UFPel 2.0). A notice about search engines is present, along with storage information: 300 MB allowed and 160.65 MB used (54%). The right column, titled 'Novidades do WP Institucional', lists updates for October 2023, September 2023, and August 2023, each with a date and a brief description of the maintenance performed.

Meus sites Testes WP Institucional + Novo

Painel

Início  
Meus sites

WP Activity Log

Jetpack

Posts

Mídia

Páginas

Imagem de Capa

Banners

Links Destacados

Contato

**Agora**

8 posts 6 páginas

Categorias do Diretório de Sites:  
Inativos

WordPress 6.3.2 com o tema [UFPel 2.0](#).

**i** [Motores de busca desencorajados](#)

[Akismet](#) bloqueia spams no seu blog.  
Nenhum [spam em sua caixa](#) até o momento.

Espaço de armazenamento

**o** Espaço permitido: 300 MB **o** Espaço Usado 160,65 MB (54%)

**Novidades do WP Institucional**

**Atualizações de outubro/2023** 31/10/2023  
Manutenção realizada em 31/10/2023: Plugins atualizados: Temas atualizados;

**Atualizações de setembro/2023** 26/09/2023  
A portaria Nº 53 publicada em 24 de agosto, aprovou a nova norma de uso do WordPress Institucional da UFPel. Leia aqui a portaria na íntegra. Manutenção realizada em 26/09/2023: Plugins atualizados: Temas atualizados;

**Atualizações de agosto/2023** 29/08/2023  
Manutenção realizada em 29/08/2023: Plugins atualizados: Temas atualizados;

# Painel

vai para o site (visualização)

The screenshot shows the WordPress dashboard interface. At the top, the navigation bar includes the WordPress logo, 'Meus sites', 'Testes WP Institucional' (highlighted with a red circle), and a '+ Novo' button. A red arrow points from the red circle to the text 'vai para o site (visualização)'. On the left, a sidebar menu lists various dashboard sections: 'Painel', 'Início', 'Meus sites', 'WP Activity Log', 'Jetpack', 'Posts', 'Mídia', 'Páginas', 'Imagem de Capa', 'Banners', 'Links Destacados', and 'Contato'. The main content area is titled 'Painel' and contains several widgets. The 'Agora' widget displays statistics: 8 posts, 6 páginas, categories of the site directory, inactive items, WordPress 6.3.2 with the UFPel 2.0 theme, a link to 'Motores de busca desencorajados', Akismet spam status, and storage space usage (300 MB allowed, 160.65 MB used at 54%). The 'Novidades do WP Institucional' widget lists updates for October 2023, September 2023, and August 2023, each with a date and a brief description of the maintenance and plugin updates.

Meus sites Testes WP Institucional + Novo

Painel

**Agora**

8 posts 6 páginas

Categorias do Diretório de Sites:  
Inativos

WordPress 6.3.2 com o tema [UFPel 2.0](#).

[Motores de busca desencorajados](#)

[Akismet](#) bloqueia spams no seu blog.  
Nenhum [spam em sua caixa](#) até o momento.

Espaço de armazenamento

[Espaço permitido: 300 MB](#) [Espaço Usado 160,65 MB \(54%\)](#)

**Novidades do WP Institucional**

**Atualizações de outubro/2023** 31/10/2023  
Manutenção realizada em 31/10/2023: Plugins atualizados: Temas atualizados;

**Atualizações de setembro/2023** 26/09/2023  
A portaria Nº 53 publicada em 24 de agosto, aprovou a nova norma de uso do WordPress Institucional da UFPel. Leia aqui a portaria na íntegra. Manutenção realizada em 26/09/2023: Plugins atualizados: Temas atualizados;

**Atualizações de agosto/2023** 29/08/2023  
Manutenção realizada em 29/08/2023: Plugins atualizados: Temas atualizados;



# Painel

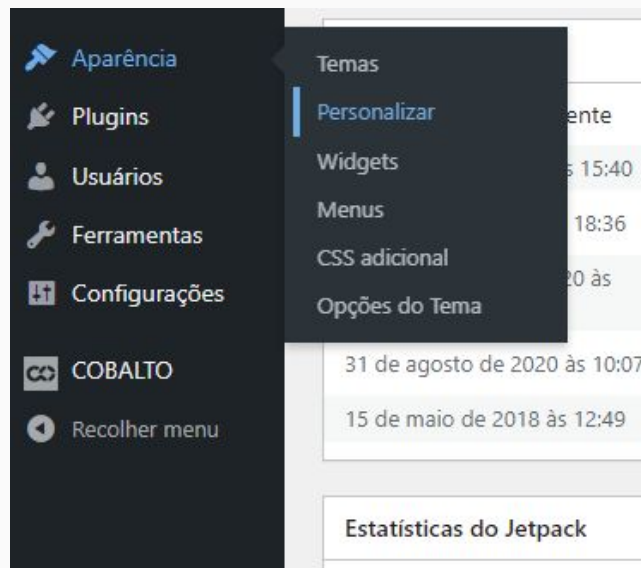
vai para o painel

The image shows a screenshot of a WordPress dashboard for the UFPEL website. At the top, there is a dark navigation bar with several menu items: 'Meus sites', 'Testes WP Institucional', 'Personalizar', '+ Novo', and 'Editar página'. The 'Testes WP Institucional' item is circled in red, and a red arrow points from it to the text 'vai para o painel' located above the main content area. Below the navigation bar, there is a light gray header with a Brazilian flag icon, the word 'BRASIL', and links for 'Simplifique!', 'Participe', 'Acesso à informação', and 'Legi'. A secondary navigation bar contains numbered links: 'Ir para o conteúdo 1', 'Ir para o menu 2', 'Ir para a busca 3', 'Ir para o rodapé 4', 'ACESSIBILIDADE 5', and 'CONTRAS'. Below this is a dark blue horizontal menu with the following items: 'PORTAL UFPEL', 'ACESSO À INFORMAÇÃO', 'AUDITORIA', 'COBALTO', 'CONCURSOS', 'EDITAIS', 'INTERNACIONAL', and 'OUVIDORIA'. The main content area features the 'Testes WP Institucional' title, the UFPEL logo (Universidade Federal de Pelotas - RS-BRASIL), and a search bar labeled 'O que'. At the bottom, there is a dark gray bar with the links 'SOBRE O PPGC', 'LINHAS DE PESQUISA', 'DOCENTES', and 'CONTATO'. Below this, a light gray bar shows the breadcrumb 'Início > Docentes'. The footer consists of a dark blue bar with the word 'DOCENTES' in white capital letters.

# Personalizar

Permite configurar várias opções de aparência do site

Acesso pelo menu **Aparência > Personalizar**



# Personalizar

Acesso pela opção **Personalizar** na barra superior, durante a visualização do site



# Personalizar - Tema

- O **tema** determina a **aparência** do site;
- Pode ser alterado a qualquer momento, sem afetar o **conteúdo** do site.



# Personalizar - Tema

×

< Você está navegando por Temas

Temas instalados

Pesquisar temas...

UFPEL

Universidade Federal de Pernambuco

UFPEL

UFPEL

Universidade Federal de Pernambuco

UFPEL

UFPEL

Universidade Federal de Pernambuco

UFPEL

UFPEL

Universidade Federal de Pernambuco

UFPEL

UFPEL

Universidade Federal de Pernambuco

UFPEL

Baskerville WPI

Ver ao vivo

Expond WPI

Ver ao vivo

Graphene WPI

Ver ao vivo

# Personalizar - Tema

The screenshot displays the WordPress theme customizer for the 'Testes WP Institucional' theme. On the left, a sidebar contains a list of customization options: 'Identidade do site', 'Cores', 'Imagem do cabeçalho', 'Imagem de fundo', 'Menus', 'Widgets', and 'Configurações da página inicial'. The 'Visualizando tema Baskerville WPI' section is active, showing a 'Mudar' button. At the top of the sidebar, there is a close button (X) and an 'Ativar e publicar' button. The main preview area on the right shows a header with a blue sky background, the title 'Testes WP Institucional' in a white script font, and the subtitle 'Universidade Federal de Pelotas' in a white sans-serif font. Below the header is a dark navigation bar with links: 'SOBRE O PPGC', 'LINHAS DE PESQUISA', 'DOCENTES', and 'CONTATO'. The main content area below the navigation bar is white and features the word 'Docentes' in a large, bold, dark blue font.

×

Ativar e publicar

Você está personalizando ?  
Testes WP Institucional

Visualizando tema Baskerville WPI Mudar

Identidade do site >

Cores >

Imagem do cabeçalho >

Imagem de fundo >

Menus >

Widgets >

Configurações da página inicial >

*Testes WP Institucional*

Universidade Federal de Pelotas

SOBRE O PPGC ▾ / LINHAS DE PESQUISA / DOCENTES / CONTATO

**Docentes**

# Personalizar - Tema

**cancela alterações**

Ativar e publicar

Você está personalizando  
Testes WP Institucional

Visualizando tema  
Baskerville WPI

Mudar

Identidade do site >

Cores >

Imagem do cabeçalho >

Imagem de fundo >

Menus >

Widgets >

Configurações da página inicial >

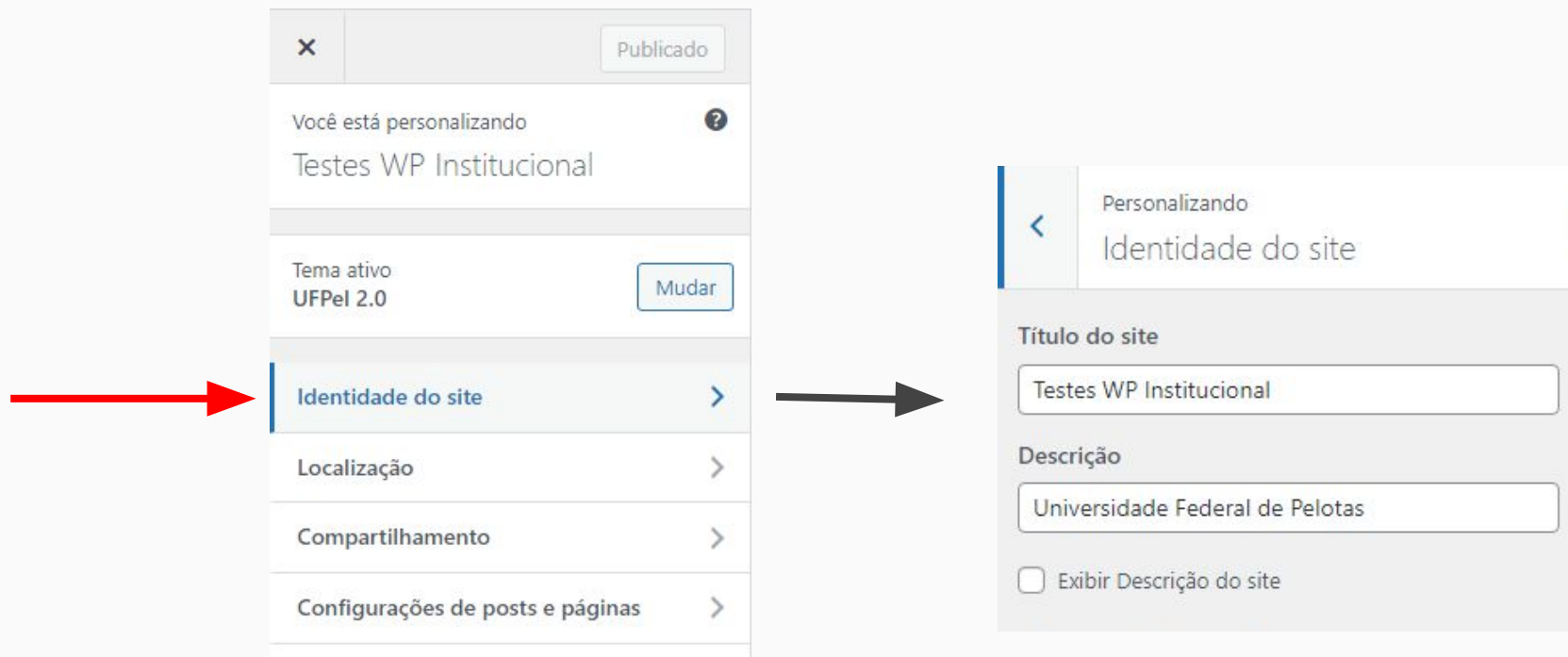
*Testes WP Institucional*

Universidade Federal de Pelotas

SOBRE O PPGC / LINHAS DE PESQUISA / DOCENTES / CONTATO

**Docentes**

# Personalizar - Título do site





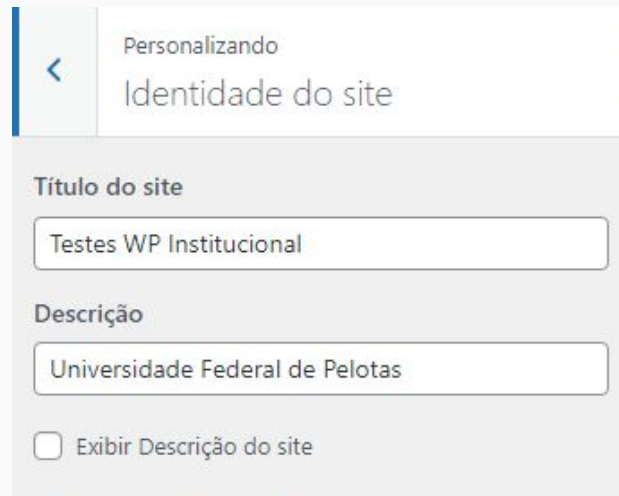
# Personalizar - Título do site

**Nunca deixe o título do site em branco!**

Importante para indexação do site no Google e quando o usuário adiciona o site como favorito.

Caso necessite ajuda para remover o título do cabeçalho, acione nosso suporte técnico

 [wp.ufpel.edu.br/suporte](http://wp.ufpel.edu.br/suporte)



Personalizando

Identidade do site

Título do site

Testes WP Institucional

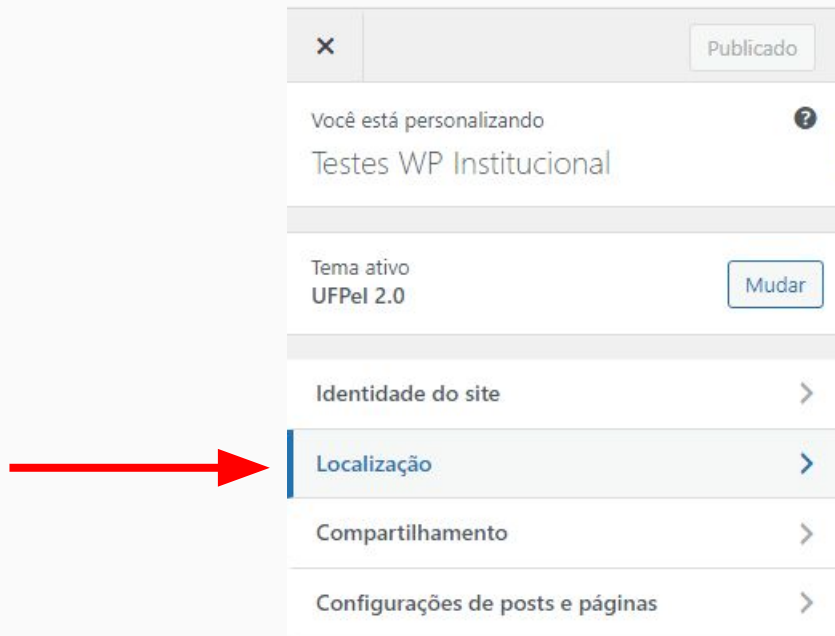
Descrição

Universidade Federal de Pelotas


☐ Exibir Descrição do site

# Personalizar - Localização

Informações de localização e contato exibidas no rodapé do site



# Personalizar - Localização

×Publicar 

< Personalizando  
Localização

Informações de localização e contato exibidas no rodapé do site

**Título**  
*Sugestão: LOCALIZE A (sua unidade)*

**Campus**

**Link para o Google Maps**  
[Campus Anglo \[Mapa\] \(Google Maps\)](#)



# Personalizar - Localização

Se o site não estiver usando o tema da UFPel, será necessário usar um **widget** para exibir as informações de localização e contato.

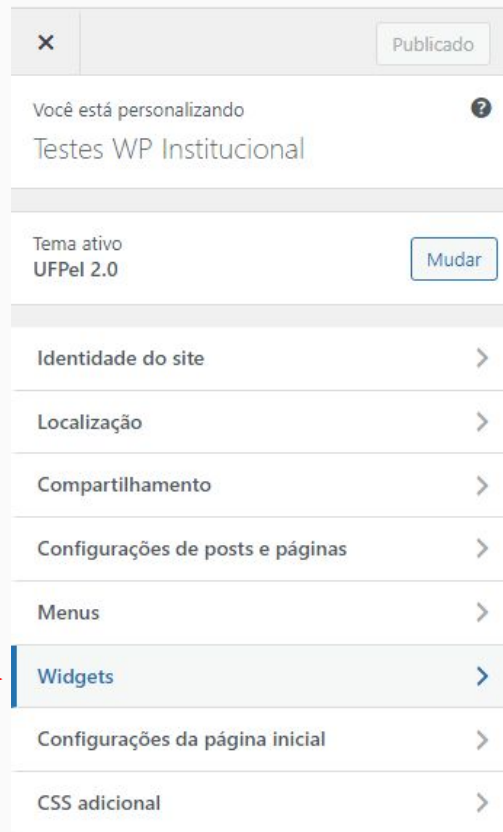
# Personalizar - Widgets

## Widgets? 🤔

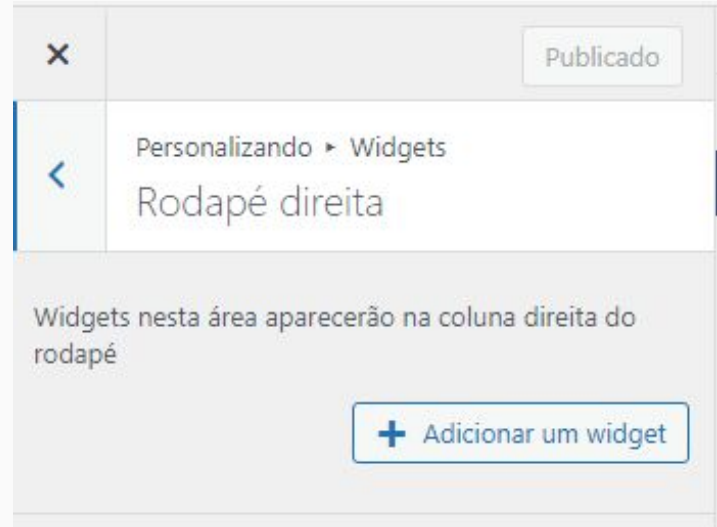
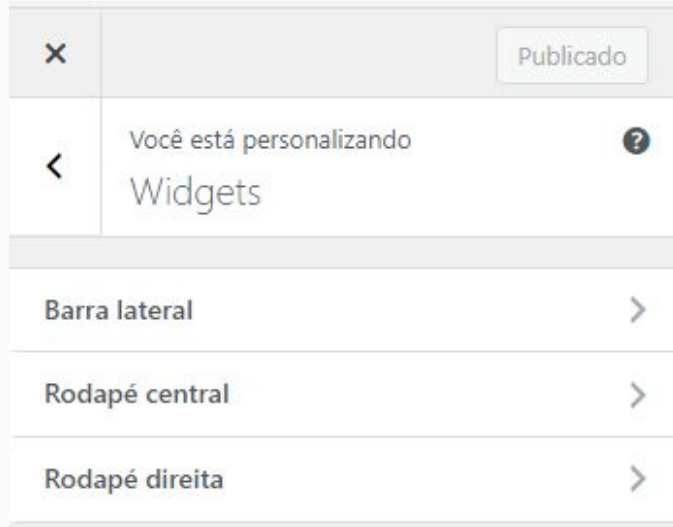
Blocos de conteúdo que podem ser exibidos em certas áreas do site, definidas pelo Tema ativo.

# Personalizar - Widgets

Acesso pelo **Personalizar** - aba Widgets  
ou  
menu **Aparência > Widgets**



# Personalizar - Widgets



# Widgets

×

Publicado

<

Personalizando ▸ Widgets

Rodapé direita

Widgets nesta área aparecerão na coluna direita do rodapé

×

 Adicionar um widget

🔍

 Pesquisar widgets...

🖼️

**Imagem**  
Mostra uma imagem.

✉️

**Info de contato & Mapa (Jetp...**  
Mostre a localização, o horário e as informações de contato.

📷

**Instagram (Jetpack)**  
Exiba suas últimas fotos do Instagram.

☰

**Menu**  
Adiciona um menu à sua área de widgets.

🏷️

**Nuvem de tags**  
Uma nuvem com as tags mais usadas.

📘

**Plugin Página do Facebook (J...**  
Use o Plugin Página do Facebook para conectar visitantes à sua Página do Facebook



# Widgets


The screenshot shows the WordPress 'Personalizando' (Customizing) interface for the 'Rodapé direita' (Right Footer) widget area. The interface is divided into three main sections:

- Left Panel:** Contains the breadcrumb 'Personalizando > Widgets' and the widget area name 'Rodapé direita'. Below this, a message states 'Widgets nesta área aparecerão na coluna direita do rodapé' (Widgets in this area will appear in the right column of the footer), followed by a button 'Adicionar um widget' (Add a widget).
- Top Right Panel:** Features a search bar labeled 'Pesquisar widgets...' (Search widgets...). Below the search bar is a list of available widgets:

Widget Icon	Widget Name	Description
☁️	Previsão do Tempo (UFPel)	Previsão do tempo para Pelotas, fornecida pelo CPPMet / UFPel.
📄	Páginas	Uma lista das páginas de seu site.
📡	RSS	Entradas de qualquer feed RSS ou Atom.
🎵	Rádio Federal FM (UFPel)	Player para a rádio Federal FM.
☰	<b>Texto</b>	Um texto qualquer.
🐦	Timeline do Twitter (Jetpack)	Mostre um widget oficial Twitter Embedded Timeline
📺	Vídeos	Mostra um vídeo de sua biblioteca de

The 'Texto' widget is circled in red, indicating it is the selected or highlighted option.

# Widgets


×Publicar 

< Personalizando ▸ Widgets  
Rodapé direita




Widgets nesta área aparecerão na coluna direita do rodapé

Texto: Horário de atendimento ▲

Título:

 Adicionar mídia

Visual

**B** *I*   

De segunda a sexta  
Manhã: das 8h às 12h  
Tarde: das 14h às 18h  
[atendimento.ufpel.edu.br](http://atendimento.ufpel.edu.br)

# Widgets

## LOCALIZE A SGTIC

### CAMPUS ANGLO

Sala 350 - Bloco B  
Rua Gomes Carneiro, 01 - Centro  
Pelotas - RS, Brasil - 96010-610

 (53) 3284-4020

 [clique para ver o e-mail](#)

## HORÁRIO DE ATENDIMENTO

De segunda a sexta

Manhã: das 8h às 12h

Tarde: das 14h às 18h

[atendimento.ufpel.edu.br](mailto:atendimento.ufpel.edu.br)

# Widgets

- Lista dos últimos posts
- Categorias
- Arquivo de posts por mês / ano

Saiba mais:


 [curso-wp.ufpel.edu.br/blog/treinamento/unidade-5/widgets-nativos-do-wp/](https://curso-wp.ufpel.edu.br/blog/treinamento/unidade-5/widgets-nativos-do-wp/)

# Widgets

- **Widget RSS**

Para exibir uma lista de notícias de outros sites

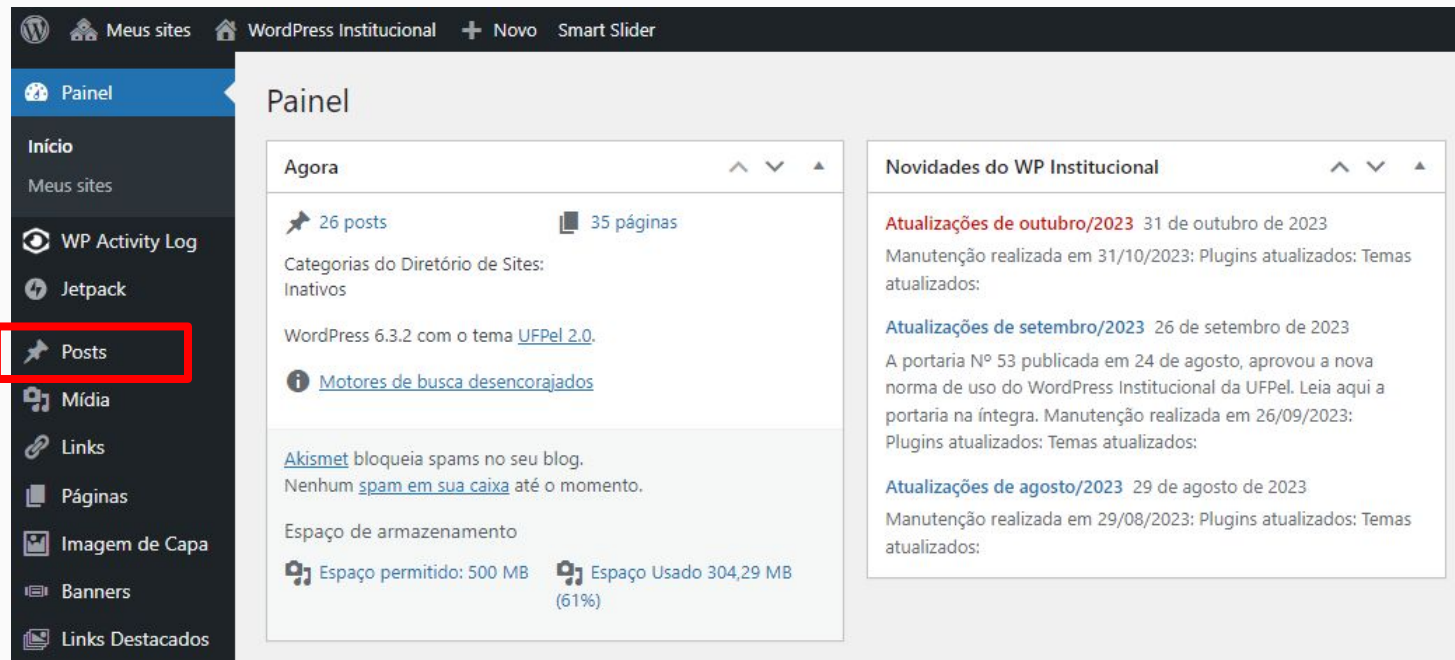
Tutorial:

 [wp.ufpel.edu.br/perguntas/como-exibir-em-meu-site-noticias-de-outros-sites](http://wp.ufpel.edu.br/perguntas/como-exibir-em-meu-site-noticias-de-outros-sites)

02

# Posts e Páginas

# Posts



The screenshot shows the WordPress Institutional dashboard. The top navigation bar includes 'Meus sites', 'WordPress Institucional', '+ Novo', and 'Smart Slider'. The left sidebar contains a menu with 'Painel', 'Início', 'Meus sites', 'WP Activity Log', 'Jetpack', 'Posts' (highlighted with a red box), 'Mídia', 'Links', 'Páginas', 'Imagem de Capa', 'Banners', and 'Links Destacados'. The main content area is titled 'Painel' and features three widgets: 'Agora', 'Novidades do WP Institucional', and 'Atualizações de outubro/2023'.

**Painel**

**Agora**

26 posts 35 páginas

Categorias do Diretório de Sites:  
Inativos

WordPress 6.3.2 com o tema [UFPeI 2.0](#).

[Motores de busca desencorajados](#)

[Akismet](#) bloqueia spams no seu blog.  
Nenhum [spam em sua caixa](#) até o momento.

Espaço de armazenamento

[Espaço permitido: 500 MB](#) [Espaço Usado 304,29 MB \(61%\)](#)

**Novidades do WP Institucional**

**Atualizações de outubro/2023** 31 de outubro de 2023  
Manutenção realizada em 31/10/2023; Plugins atualizados: Temas atualizados:

**Atualizações de setembro/2023** 26 de setembro de 2023  
A portaria Nº 53 publicada em 24 de agosto, aprovou a nova norma de uso do WordPress Institucional da UFPeI. Leia aqui a portaria na íntegra. Manutenção realizada em 26/09/2023: Plugins atualizados: Temas atualizados:

**Atualizações de agosto/2023** 29 de agosto de 2023  
Manutenção realizada em 29/08/2023; Plugins atualizados: Temas atualizados:

# Posts

→ **Sempre associados a uma data**

Exibidos em ordem cronológica; mantêm um histórico de acontecimentos  
ex.: Notícias, comunicados, editais de seleção



# Posts

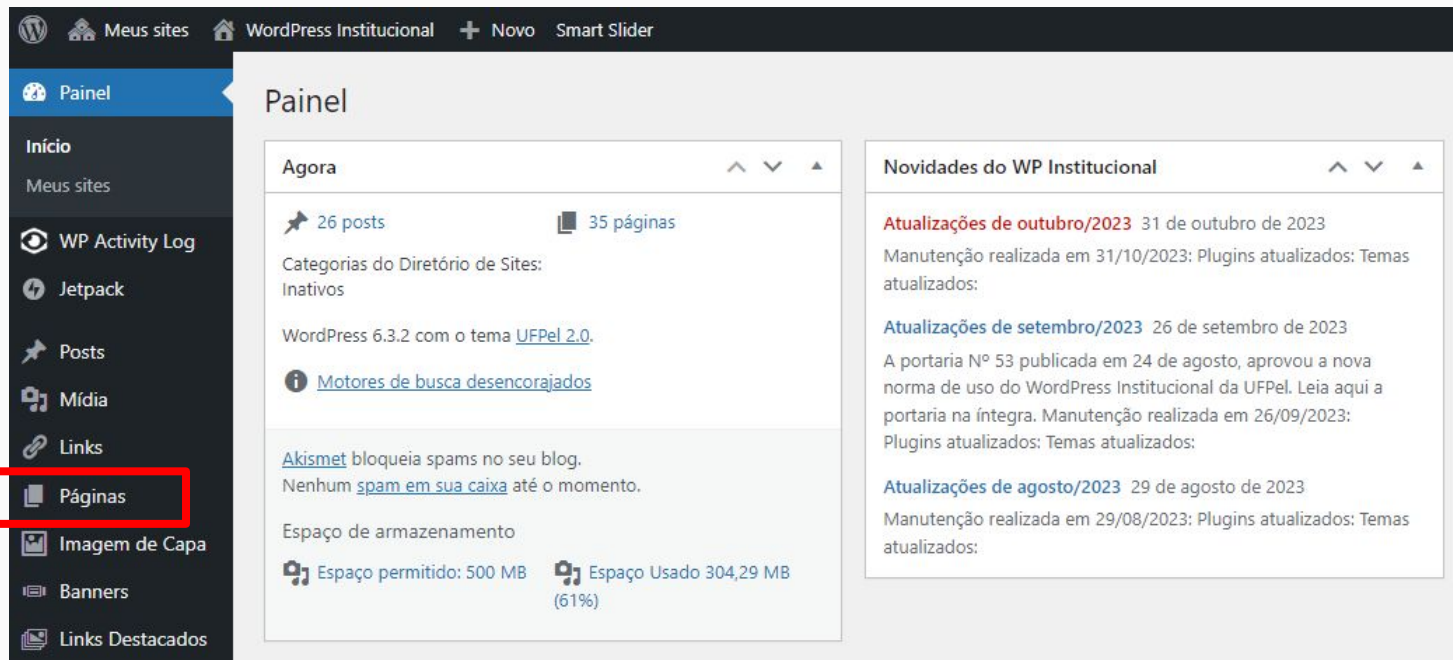
→ **Sempre associados a uma data**

Exibidos em ordem cronológica; mantêm um histórico de acontecimentos  
ex.: Notícias, comunicados, editais de seleção

→ Podem ser agrupados em **Categorias** e marcados com **Tags** (rótulos)

Saiba mais:  [curso-wp.ufpel.edu.br/blog/treinamento/posts-e-categorias](https://curso-wp.ufpel.edu.br/blog/treinamento/posts-e-categorias)

# Páginas



The screenshot displays the WordPress Institutional dashboard. The top navigation bar includes links for 'Meus sites', 'WordPress Institucional', '+ Novo', and 'Smart Slider'. The left sidebar contains a menu with the following items: 'Painel', 'Início', 'Meus sites', 'WP Activity Log', 'Jetpack', 'Posts', 'Mídia', 'Links', 'Páginas' (highlighted with a red box), 'Imagem de Capa', 'Banners', and 'Links Destacados'. The main content area, titled 'Painel', features a 'Agora' section with statistics for '26 posts' and '35 páginas', a list of site categories, WordPress version information, a link to search engines, Akismet spam status, and storage usage details. A 'Novidades do WP Institucional' section on the right provides updates for October, September, and August 2023.

Meus sites WordPress Institucional + Novo Smart Slider

Painel

**Agora**

26 posts 35 páginas

Categorias do Diretório de Sites:  
Inativos

WordPress 6.3.2 com o tema [UFPeI 2.0](#).

[Motores de busca desencorajados](#)

[Akismet](#) bloqueia spams no seu blog.  
Nenhum [spam em sua caixa](#) até o momento.

Espaço de armazenamento

[Espaço permitido: 500 MB](#) [Espaço Usado 304,29 MB \(61%\)](#)

**Novidades do WP Institucional**

**Atualizações de outubro/2023** 31 de outubro de 2023  
Manutenção realizada em 31/10/2023; Plugins atualizados: Temas atualizados:

**Atualizações de setembro/2023** 26 de setembro de 2023  
A portaria Nº 53 publicada em 24 de agosto, aprovou a nova norma de uso do WordPress Institucional da UFPeI. Leia aqui a portaria na íntegra. Manutenção realizada em 26/09/2023; Plugins atualizados: Temas atualizados:

**Atualizações de agosto/2023** 29 de agosto de 2023  
Manutenção realizada em 29/08/2023; Plugins atualizados: Temas atualizados:

# Páginas

→ **Conteúdo de consulta permanente**

Compõem a estrutura / menu do site

ex.: Informações sobre o curso, equipe, downloads


# Páginas

- **Conteúdo de consulta permanente**

Compõem a estrutura / menu do site

ex.: Informações sobre o curso, equipe, downloads

- Podem ser organizadas de forma **hierárquica**  
páginas ascendentes e descendentes (mães e filhas)

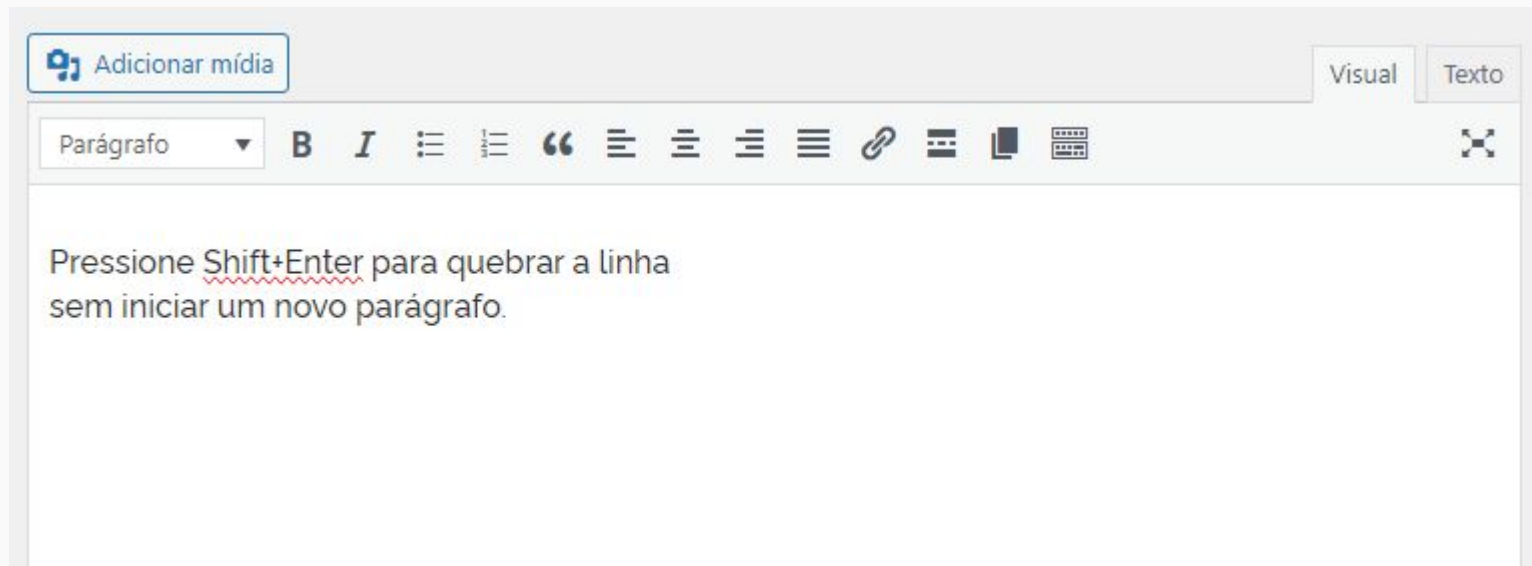
Saiba mais:  [curso-wp.ufpel.edu.br/blog/treinamento/paginas](https://curso-wp.ufpel.edu.br/blog/treinamento/paginas)

# Editar post ou página

The image shows a screenshot of the UFPEL website editor interface. At the top, there is a dark navigation bar with the following items: a WordPress icon, 'Meus sites', 'Testes WP Institucional', 'Personalizar', '+ Novo', and 'Editar página' (which is circled in red). Below this bar is a light gray header with a Brazilian flag icon, 'BRASIL', and links for 'Simplifique!', 'Participe', 'Acesso à informação', and 'Legi'. A secondary navigation bar contains links: 'Ir para o conteúdo' (1), 'Ir para o menu' (2), 'Ir para a busca' (3), 'Ir para o rodapé' (4), 'ACESSIBILIDADE' (5), and 'CONTRAS'. Below this is a dark blue horizontal menu with links: 'PORTAL UFPEL', 'ACESSO À INFORMAÇÃO', 'AUDITORIA', 'COBALTO', 'CONCURSOS', 'EDITAIS', 'INTERNACIONAL', and 'OUVIDORIA'. The main content area features the text 'Testes WP Institucional' on the left, the UFPEL logo in the center, and the text 'UFPEL' on the right. A small box on the right says 'O que'. Below the main content area is a dark gray horizontal bar with links: 'SOBRE O PPGC', 'LINHAS DE PESQUISA', 'DOCENTES', and 'CONTATO'. At the bottom, there is a light gray bar with the text 'Início > Docentes' and a dark blue bar with the text 'DOCENTES'.

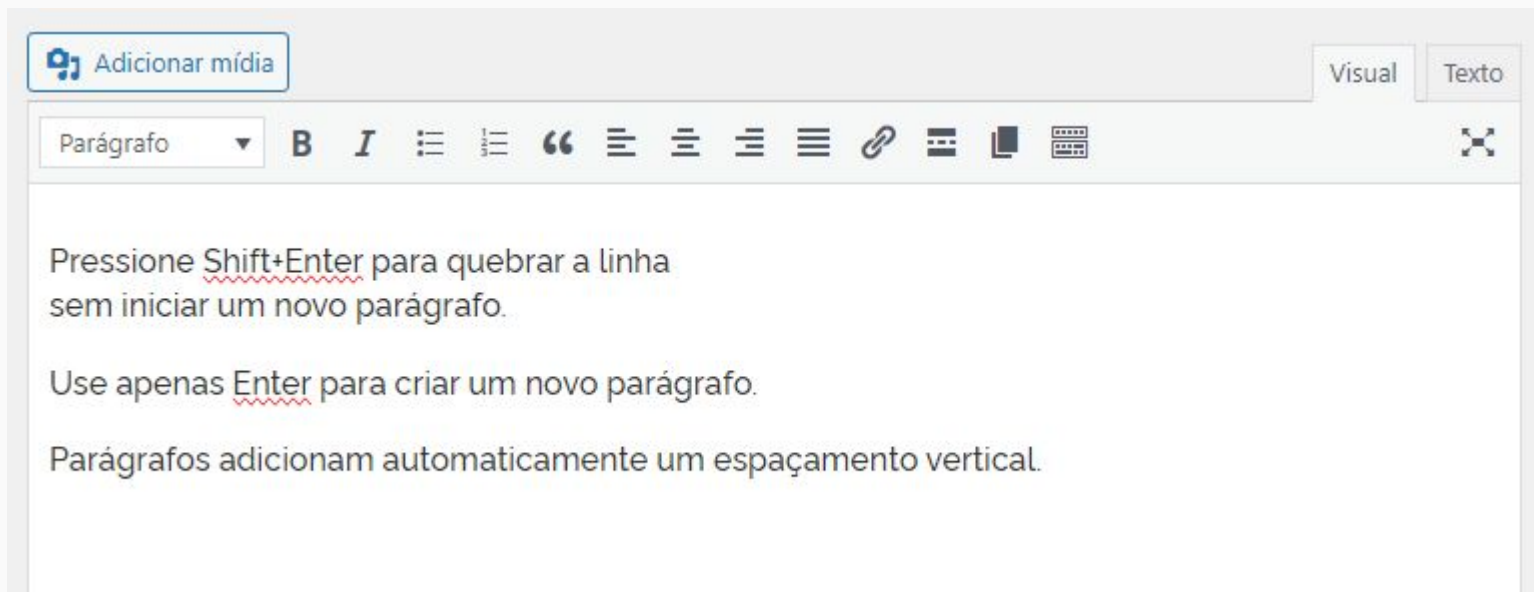
# Editor de textos

Quebra de linha sem espaço em branco



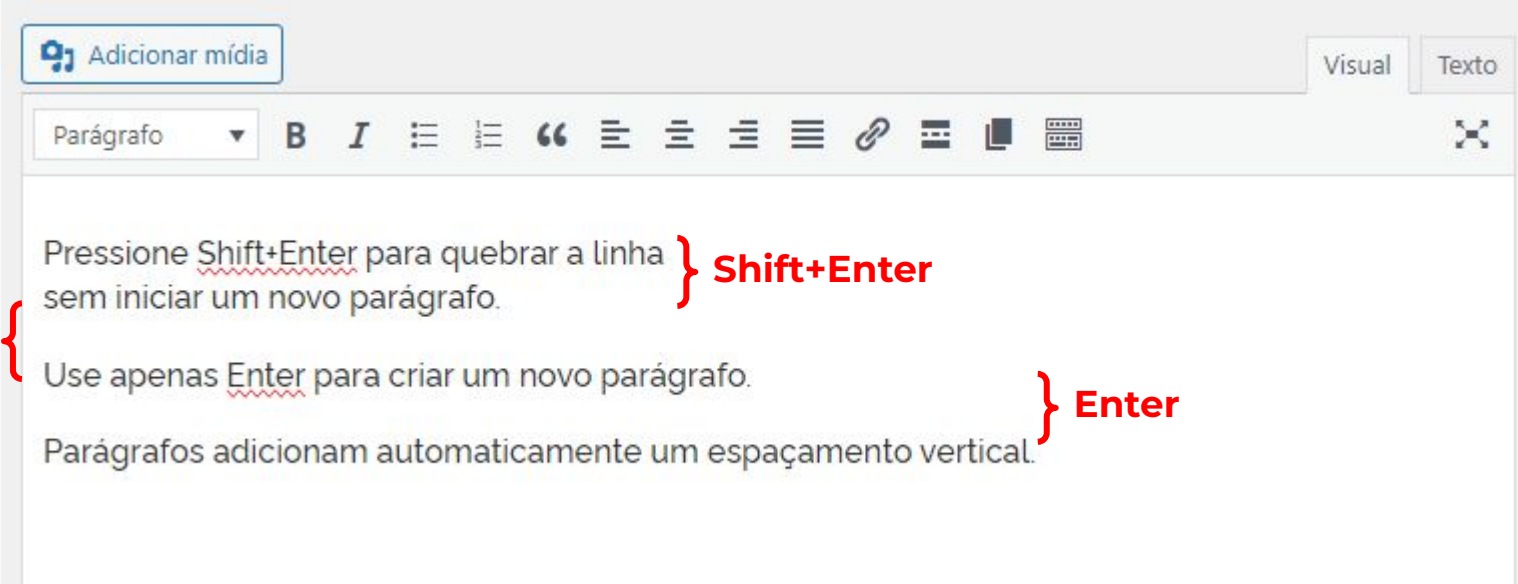
# Editor de textos

Quebra de linha sem espaço em branco



# Editor de textos

Quebra de linha sem espaço em branco



The image shows a text editor window with a toolbar at the top. The toolbar includes a button labeled 'Adicionar mídia' and tabs for 'Visual' and 'Texto'. Below the toolbar is a rich text editor area. The first paragraph is 'Pressione Shift+Enter para quebrar a linha sem iniciar um novo parágrafo.' The second paragraph is 'Use apenas Enter para criar um novo parágrafo.' The third paragraph is 'Parágrafos adicionam automaticamente um espaçamento vertical.' Red annotations are present: a red curly brace on the left side of the first two paragraphs is labeled 'Enter', and a red curly brace on the right side of the second and third paragraphs is labeled 'Enter'. A red curly brace on the right side of the first paragraph is labeled 'Shift+Enter'.

Adicionar mídia

Visual Texto

Parágrafo

**B** *I* [List Icons] [Quote Icon] [Link Icon] [Table Icon] [Image Icon] [Table Icon]

Pressione Shift+Enter para quebrar a linha sem iniciar um novo parágrafo. } **Shift+Enter**

**Enter** { Use apenas Enter para criar um novo parágrafo. } **Enter**

Parágrafos adicionam automaticamente um espaçamento vertical.



# Editor de textos

Alterar de **Parágrafo** para **Título**

The image shows a text editor interface. At the top, there is a toolbar with a button labeled 'Adicionar mídia' and a dropdown menu currently set to 'Parágrafo'. To the right of the dropdown are icons for bold (B), italic (I), bulleted list, numbered list, quote, indent left, indent right, outdent left, outdent right, link, unlink, insert table, and a full-screen icon. On the far right of the toolbar are two tabs: 'Visual' and 'Texto'. The main text area contains three paragraphs. The second paragraph, 'Use apenas Enter para criar um novo parágrafo.', has a red arrow pointing to its end. The text 'Shift+Enter' in the first paragraph and 'Enter' in the second are underlined with red wavy lines. A text box on the right side of the image contains the instruction 'Colocar o cursor na linha desejada'.

Pressione Shift+Enter para quebrar a linha sem iniciar um novo parágrafo.

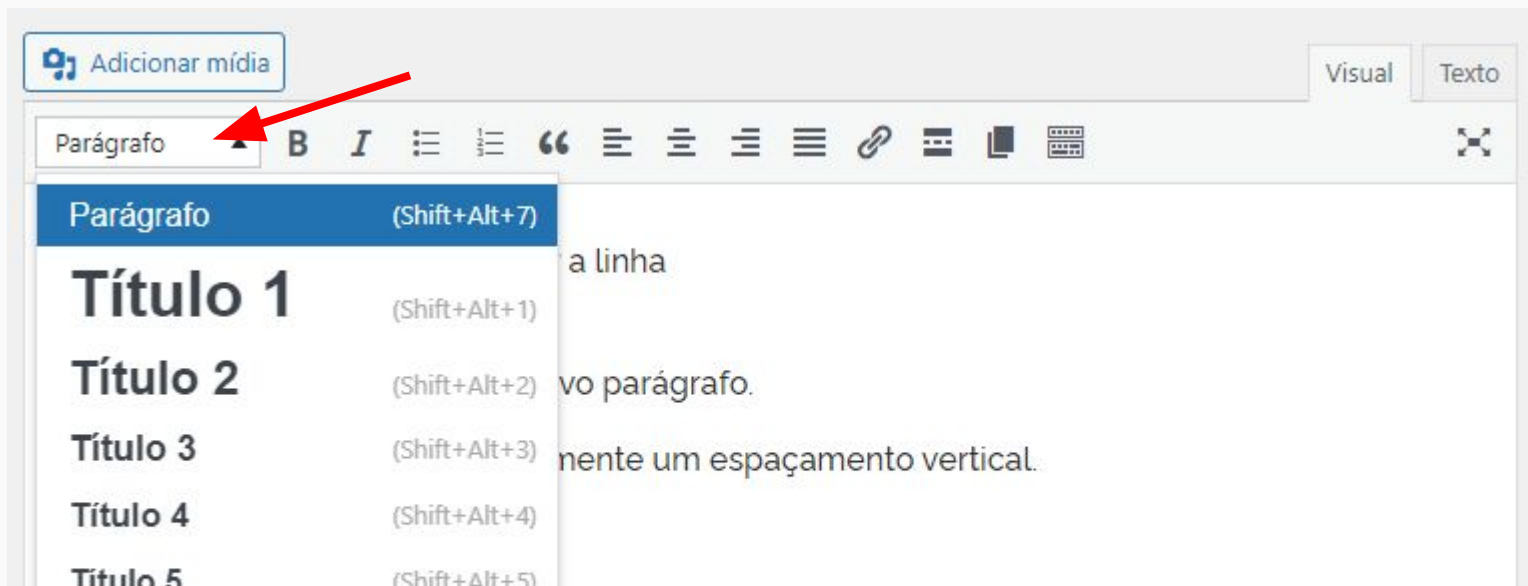
Use apenas Enter para criar um novo parágrafo.

Parágrafos adicionam automaticamente um espaçamento vertical.

**Colocar o cursor na linha desejada**

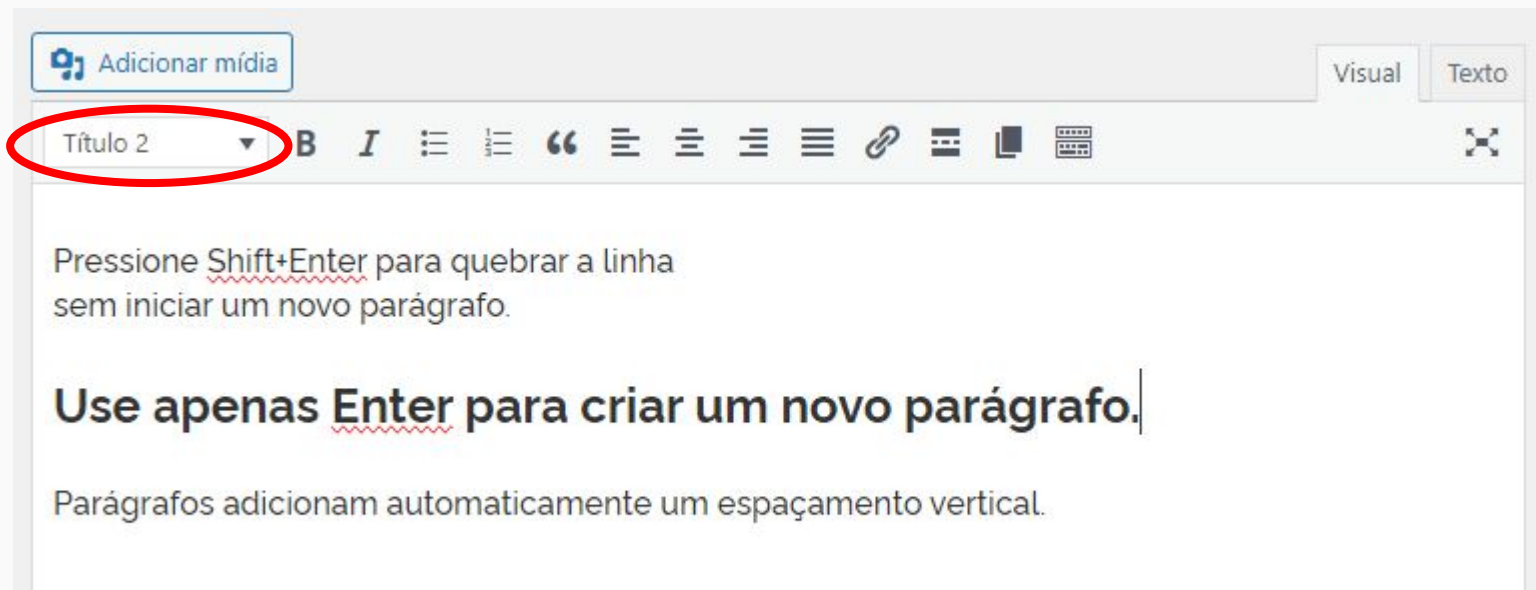
# Editor de textos

Alterar de **Parágrafo** para **Título**



# Editor de textos

Alterar de **Parágrafo** para **Título**



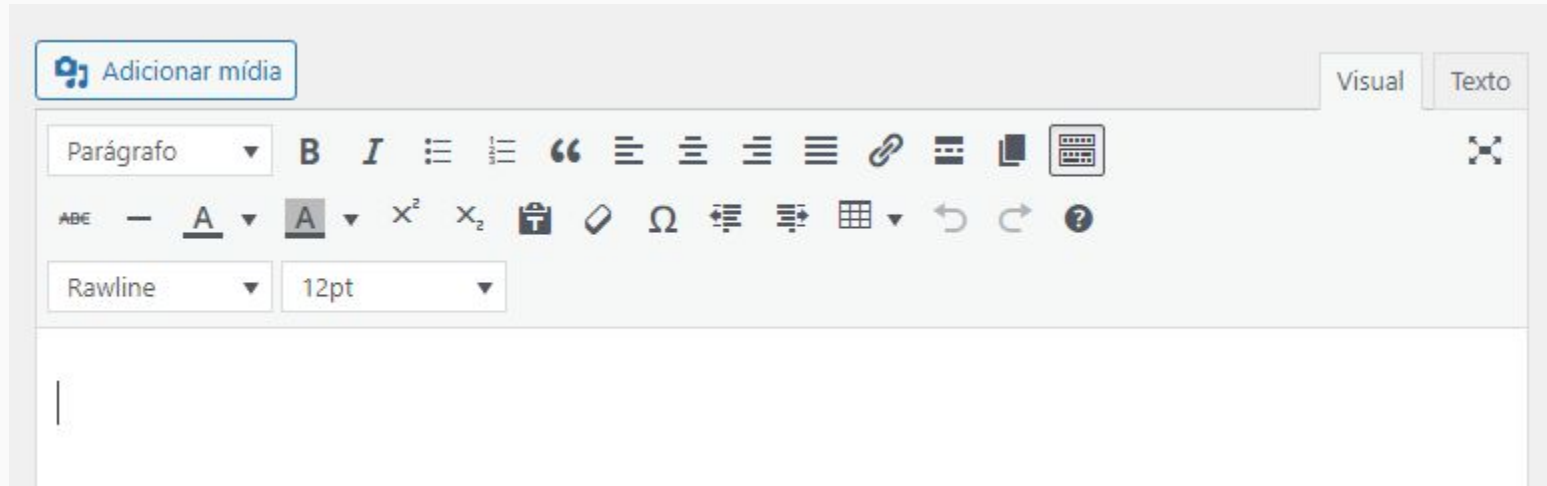
# Editor de textos

Mais opções na barra de ferramentas



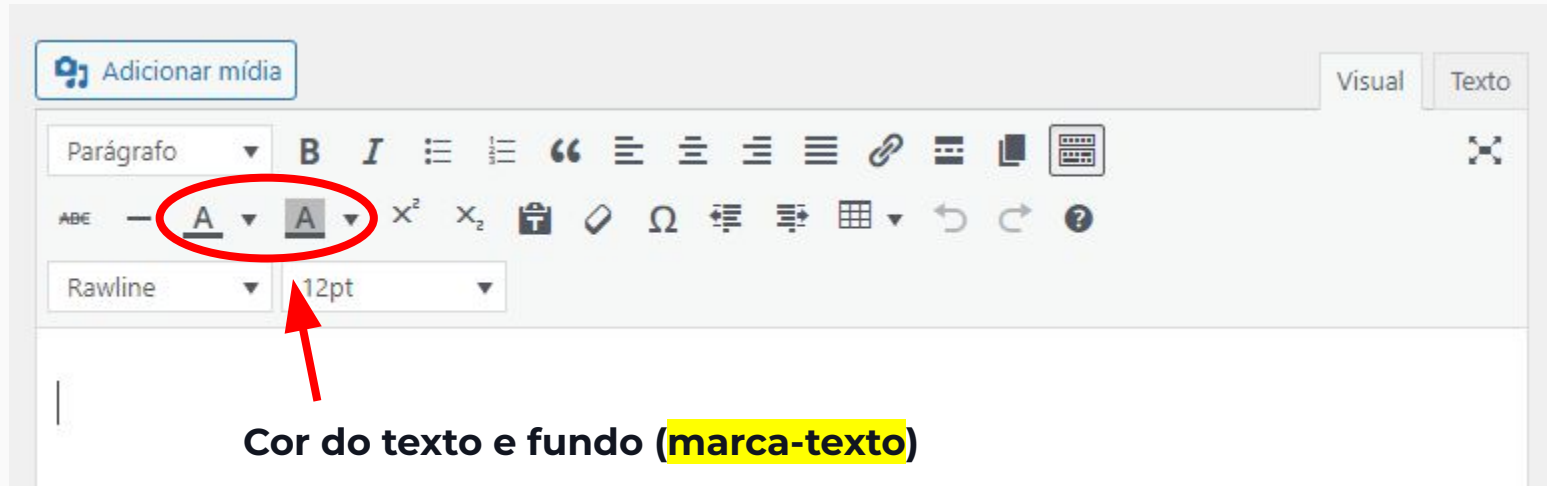
# Editor de textos

Mais opções na barra de ferramentas



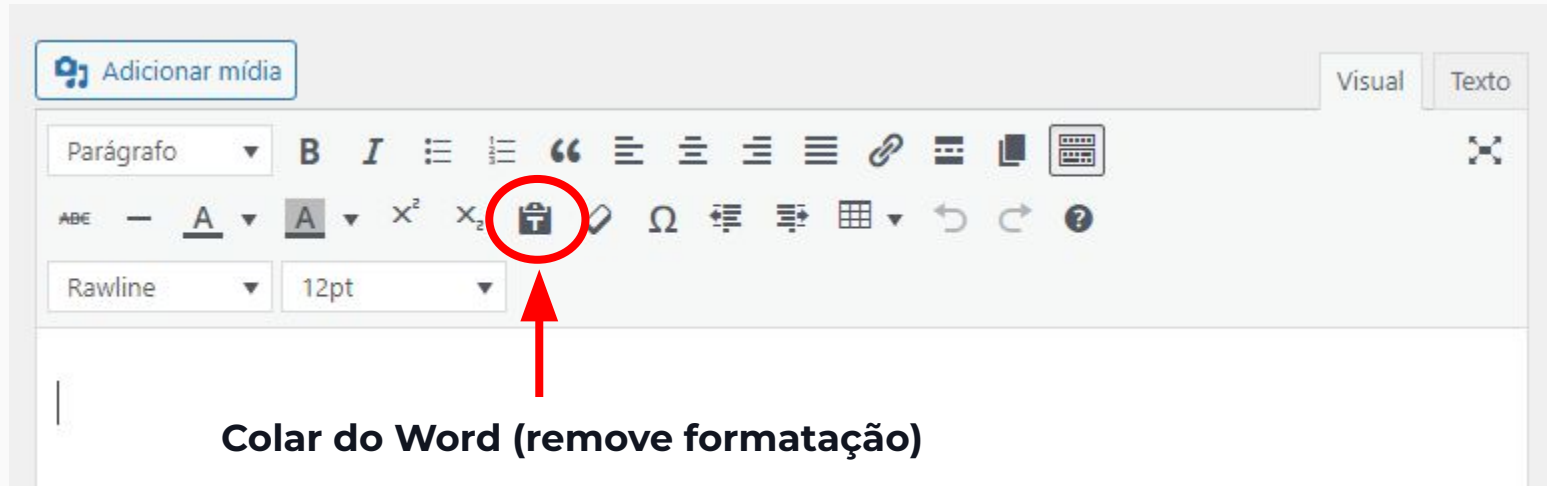
# Editor de textos

Mais opções na barra de ferramentas



# Editor de textos

Mais opções na barra de ferramentas



# Editor de textos

Mais opções na barra de ferramentas

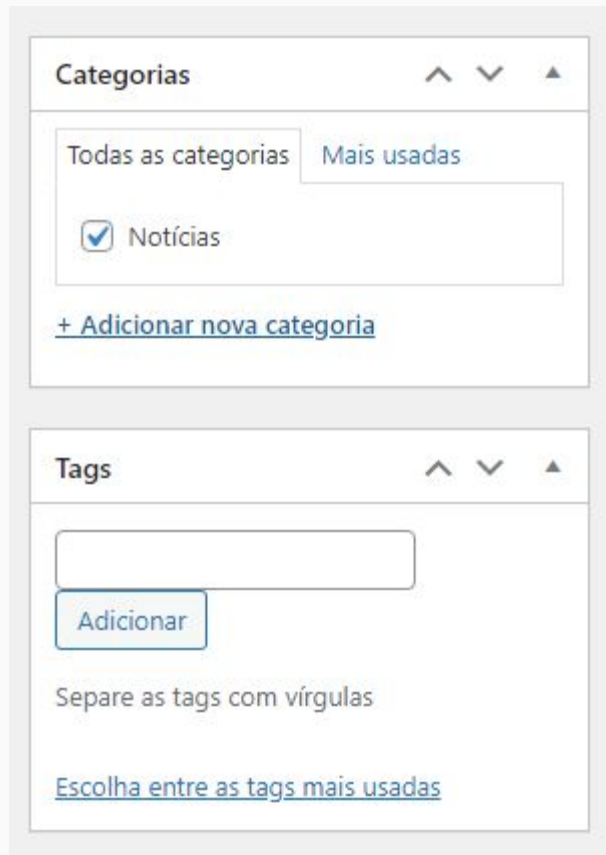




# Categorias e tags

Podem ser criadas durante a edição do post.

Gerenciar pelos menus **Posts > Categorias**  
e **Posts > Tags**



The image shows two panels from the WordPress admin interface. The top panel is titled 'Categorias' and has two tabs: 'Todas as categorias' (selected) and 'Mais usadas'. Under the 'Todas as categorias' tab, there is a list of categories with a checkbox next to 'Notícias', which is currently checked. Below the list is a link that says '+ Adicionar nova categoria'. The bottom panel is titled 'Tags' and features a text input field for adding new tags, followed by an 'Adicionar' button. Below the input field, it says 'Separe as tags com vírgulas' and provides a link 'Escolha entre as tags mais usadas'.

# Atributos da página

**Ascendente** define a hierarquia entre páginas.

O **modelo** "Sem barra lateral" aumenta o espaço para o conteúdo.

Atributos da página

Ascendente

(sem ascendente)

Modelo

Sem barra lateral

Ordem

0

Precisa de ajuda? Utilize a aba Ajuda acima do título da tela.

# Edição rápida

Permite alterar informações do post ou página sem entrar no editor

- Título
- Status (publicado / rascunho)
- Categorias e tags (apenas posts)
- Fixar post
- Ascendente (apenas páginas)
- Modelo de post/página
- Data e hora de publicação

# Edição rápida

Permite alterar informações do post ou página sem entrar no editor

**Posts** [Adicionar novo](#)

[Todos \(179\)](#) | [Meus \(143\)](#) | [Publicados \(177\)](#) | [Rascunhos \(2\)](#)

Ações em massa ▾

Aplicar

Todas as datas ▾

Todas as categorias ▾

Filtrar

<input type="checkbox"/> Título ▴▾	Autor	Categorias
<input type="checkbox"/> <a href="#">Atualizações de outubro/2023</a> <a href="#">Editar</a>   <a href="#">Edição rápida</a>   <a href="#">Lixeira</a>   <a href="#">Ver</a>	Henrique Vianna	<a href="#">Atualizações</a> , <a href="#">Notícias</a>
<input type="checkbox"/> <a href="#">Manutenção programada dia 31/10/2023</a>	Henrique Vianna	<a href="#">Manutenção</a>

# Edição rápida

Permite alterar informações do post ou página sem entrar no editor

The screenshot displays the WordPress 'Posts' management screen. At the top, there's a 'Posts' header with an 'Adicionar novo' button. Below it, filters for 'Todos (179)', 'Meus (143)', 'Publicados (177)', and 'Rascunhos (2)' are visible. A row of controls includes 'Ações em massa' (dropdown), 'Aplicar', 'Todas as datas' (dropdown), 'Todas as categorias' (dropdown), and a 'Filtrar' button. The main content is a table of posts. The first row is a header with columns: 'Título', 'Autor', and 'Categorias'. The second row shows a post titled 'Atualizações de outubro/2023' by 'Henrique Vianna' in the 'Atualizações, Notícias' category. Below the title, there are links: 'Edita', 'Edição rápida' (circled in red), 'Lixeira', and 'Ver'. A red arrow points to the 'Edição rápida' link. The third row shows a post titled 'Manutenção programada dia 31/10/2023' by 'Henrique Vianna' in the 'Manutenção' category.

<input type="checkbox"/>	Título	Autor	Categorias
<input type="checkbox"/>	Atualizações de outubro/2023 Edita Edição rápida Lixeira Ver	Henrique Vianna	Atualizações, Notícias
<input type="checkbox"/>	Manutenção programada dia 31/10/2023	Henrique Vianna	Manutenção

# Edição rápida

Permite alterar informações do post ou página sem entrar no editor

Posts [Adicionar novo](#)

Todos (179) | Meus (143) | Publicados (177) | Rascunhos (2)

[Pesquisar posts](#)

179 itens << < 1 de 9 > >>

Ações em massa [Aplicar](#) Todas as datas [Filtrar](#)

<input type="checkbox"/> Título	Autor	Categorias	Tags	Data	Estatísticas
---------------------------------	-------	------------	------	------	--------------

EDIÇÃO RÁPIDA

**Título**

Slug

Data  de  de  às  h

Autor

Senha  -OU- ☐ Privado

[Atualizar](#) [Cancelar](#)

Categorias

- ☒ Atualizações
- ☐ Componentes
- ☐ Destaque
- ☐ Manutenção
- ☒ Notícias
- ☐ Perguntas Frequentes
- ☐ Treinamento

Modelo

Tags

Separe as tags com vírgulas

Status  ☐ Fixar este post

# Edição rápida

Permite alterar informações do post ou página sem entrar no editor

Posts [Adicionar novo](#)

Todos (179) | Meus (143) | Publicados (177) | Rascunhos (2)

[Pesquisar posts](#)

179 itens << < 1 de 9 > >>

Ações em massa [Aplicar](#) Todas as datas [Filtrar](#)

<input type="checkbox"/> Título	Autor	Categorias	Tags	Data	Estatísticas
<strong>EDIÇÃO RÁPIDA</strong>					
Título	<input type="text" value="Atualizações de outubro/2023"/>				
Slug	<input type="text" value="atualizacoes-de-outubro-2023"/>				
Data	<input type="text" value="31"/> de <input type="text" value="10-out"/> de <input type="text" value="2023"/> às <input type="text" value="18"/> h <input type="text" value="48"/>				
Autor	<input type="text" value="Henrique Vianna (snoopy)"/>				
Senha	<input type="text"/> -OU- <input type="checkbox"/> Privado				
		<div><div>Categorias</div><div><input checked="" type="checkbox"/> Atualizações <input type="checkbox"/> Componentes <input type="checkbox"/> Destaque <input type="checkbox"/> Manutenção <input checked="" type="checkbox"/> Notícias <input type="checkbox"/> Perguntas Frequentes <input type="checkbox"/> Treinamento</div></div>	<div>Modelo <input type="text" value="Modelo padrão"/></div> <div>Tags <input type="text"/></div> <div>Separe as tags com vírgulas</div> <div>Status <input type="text" value="Publicado"/> <input type="checkbox"/> Fixar este post</div>		
<a href="#">Atualizar</a> <a href="#">Cancelar</a>					

# Edição rápida

Permite alterar informações do post ou página sem entrar no editor

Posts [Adicionar novo](#)

Todos (179) | Meus (143) | Publicados (177) | Rascunhos (2)

[Pesquisar posts](#)

179 itens << < 1 de 9 > >>

Ações em massa ▼ [Aplicar](#) Todas as datas ▼ Todas as categorias ▼ [Filtrar](#)

<input type="checkbox"/> Título ▲	Autor	Categorias	Tags	Data ▲	Estatísticas
<b>EDIÇÃO RÁPIDA</b>					
Título	<input type="text" value="Atualizações de outubro/2023"/>				
Slug	<input type="text" value="atualizacoes-de-outubro-2023"/>				
Data	<input type="text" value="31"/> de <input type="text" value="10-out"/> de <input type="text" value="2023"/> às <input type="text" value="18"/> h <input type="text" value="48"/>				
Autor	<input type="text" value="Henrique Vianna (snoopy) ▼"/>				
Senha	<input type="text"/> -OU- <input type="checkbox"/> Privado				
<a href="#">Atualizar</a> <a href="#">Cancelar</a>					
		<b>Categorias</b> <ul style="list-style-type: none"><li><input checked="" type="checkbox"/> Atualizações</li><li><input type="checkbox"/> Componentes</li><li><input type="checkbox"/> Destaque</li><li><input type="checkbox"/> Manutenção</li><li><input checked="" type="checkbox"/> Notícias</li><li><input type="checkbox"/> Perguntas Frequentes</li><li><input type="checkbox"/> Treinamento</li></ul>	<b>Modelo</b> <input data-bbox="1199 623 1373 653" type="text" value="Modelo padrão"/> <b>Tags</b> <input type="text" value=""/> <small>Separe as tags com vírgulas</small> <b>Status</b> <input data-bbox="1193 838 1367 868" type="text" value="Publicado"/> <input type="checkbox"/> Fixar este post		

**Rascunhos não ficam visíveis no site**



# Edição rápida

Permite alterar informações do post ou página sem entrar no editor

Posts [Adicionar novo](#)

Todos (179) | Meus (143) | Publicados (177) | Rascunhos (2)

[Pesquisar posts](#)

179 itens << < 1 de 9 > >>

Ações em massa [Aplicar](#) Todas as datas [Filtrar](#)

<input type="checkbox"/> Título	Autor	Categorias	Tags	Data	Estatísticas
<b>EDIÇÃO RÁPIDA</b>					
Título	<input type="text" value="Atualizações de outubro/2023"/>				
Slug	<input type="text" value="atualizacoes-de-outubro-2023"/>				
Data	<input type="text" value="31"/> de <input type="text" value="10-out"/> de <input type="text" value="2023"/> às <input type="text" value="18"/> h <input type="text" value="48"/>				
Autor	<input type="text" value="Henrique Vianna (snoopy)"/>				
Senha	<input type="text"/> -OU- <input type="checkbox"/> Privado				
<a href="#">Atualizar</a> <a href="#">Cancelar</a>					
		<b>Categorias</b> <ul style="list-style-type: none"><li><input checked="" type="checkbox"/> Atualizações</li><li><input type="checkbox"/> Componentes</li><li><input type="checkbox"/> Destaque</li><li><input type="checkbox"/> Manutenção</li><li><input checked="" type="checkbox"/> Notícias</li><li><input type="checkbox"/> Perguntas Frequentes</li><li><input type="checkbox"/> Treinamento</li></ul>	<b>Modelo</b> <input type="text" value="Modelo padrão"/> <b>Tags</b> <input type="text"/> Separe as tags com vírgulas <b>Status</b> <input type="text" value="Publicado"/> <input type="checkbox"/> Fixar este post		

**Sempre no  
topo da lista**

# Lixeira

Acessando a lixeira de Posts ou Páginas

**Páginas** [Adicionar nova](#)

[Todos \(20\)](#) | [Meus \(9\)](#) | [Publicados \(6\)](#) | [Rascunhos \(14\)](#) | **[Lixo \(1\)](#)**

[Pesquisar páginas](#)

[Ações em massa](#) ▼ [Aplicar](#) [Todas as datas](#) ▼ [Filtrar](#) 20 itens

<input type="checkbox"/> Título ▲▼	Autor	Data ▲▼	Estatísticas
<input type="checkbox"/> Contato	Henrique	Publicado 07/11/2023 às 09:00	
<input type="checkbox"/> Docentes	Henrique	Publicado 07/11/2023 às 08:58	
<input type="checkbox"/> Doutorado	Henrique	Publicado 07/11/2023 às 08:59	

# Lixeira

Recuperando da lixeira

Páginas [Adicionar nova](#)

Todos (20) | Meus (9) | Publicados (6) | Rascunhos (14) | Lixo (1)

[Pesquisar páginas](#)

Ações em massa ▼ [Aplicar](#) Todas as datas ▼ [Filtrar](#) [Esvaziar a lixeira](#) 1 item

<input type="checkbox"/> Título ▲▼	Autor	Data ▲▼	Estatísticas
<input type="checkbox"/> (sem título) <a href="#">Restaurar</a> Excluir permanentemente	Henrique Vianna	Última modificação 09/05/2018 às 09:08	—
<input type="checkbox"/> Título ▲▼	Autor	Data ▲▼	Estatísticas

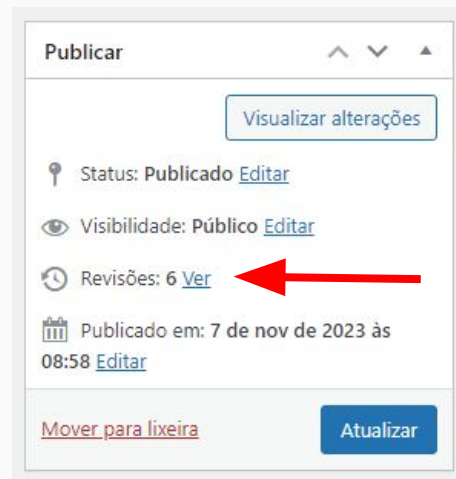
Ações em massa ▼ [Aplicar](#) [Esvaziar a lixeira](#) 1 item



# Lixeira

- Conteúdo é **excluído automaticamente após 30 dias!**
- Não "guarde" posts na lixeira! 😅
- Para remover posts/páginas temporariamente do site, altere o status para Rascunho.

# Revisões de posts e páginas



## Tutorial:

👉 [wp.ufpel.edu.br/perguntas/como-recuperar-uma-versao-anterior-de-um-post-ou-pagina](http://wp.ufpel.edu.br/perguntas/como-recuperar-uma-versao-anterior-de-um-post-ou-pagina)

# Arquivos anexos

- **Quando possível, identifique o ano no nome do arquivo**

*horários-2023-2.pdf*

*editál-mestrado-2024.pdf*

- **Ou exclua versões obsoletas de documentos**

Uma busca no Google pode direcionar o usuário a uma versão desatualizada, mesmo que o arquivo não esteja mais linkado no site.

# Arquivos anexos

Jetpack

Posts

Mídia

Biblioteca

Adicionar novo

Export

Links

Páginas

Imagem de Capa

Banners

Links Destacados

Pessoas

Diretório

Contato

Biblioteca de mídia

Adicionar novo

Todas as mídias

Todas as datas

Filtrar

Pesquisar mídia

Ações em massa

Aplicar

225 itens

<<




<

1

de 12

>

>>

<input type="checkbox"/>	Arquivo	Autor	Anexado a	Data
<input type="checkbox"/>	 <b>Escudo-Colorido-UFPEL_10042014</b> Escudo-Colorido-UFPEL_10042014.png	lwdias	Desanexado Anexar	07/05/2020
<input type="checkbox"/>	 <b>Manual do Tema UFPEL 2.0 (versão 20.2)</b> ManualTemaUFPEL-v20.2.pdf	Henrique Vianna	Tutoriais Separar	27/02/2020
<input type="checkbox"/>	 <b>Manual do Tema UFPEL 2.0 (versão 19.11)</b> ManualTemaUFPEL-v19.11.pdf	Henrique Vianna	Tutoriais Separar	26/11/2019

# Arquivos anexos

lista

Jetpack

Posts

Mídia

Biblioteca

Adicionar novo

Export

Links

Páginas

Imagem de Capa

Banners

Links Destacados

Pessoas

Diretório

Contato

Biblioteca de mídia

Adicionar novo

Todas as mídias

Todas as datas

Filtrar

Pesquisar mídia

Ações em massa

Aplicar

225 itens

<<




<

1

>

>>

de 12

<input type="checkbox"/>	Arquivo	Autor	Anexado a	Data
<input type="checkbox"/>	 Escudo-Colorido-UFPEL_10042014 Escudo-Colorido-UFPEL_10042014.png	Iwdias	Desanexado Anexar	07/05/2020
<input type="checkbox"/>	 Manual do Tema UFPEL 2.0 (versão 20.2) ManualTemaUFPEL-v20.2.pdf	Henrique Vianna	Tutoriais Separar	27/02/2020
<input type="checkbox"/>	 Manual do Tema UFPEL 2.0 (versão 19.11) ManualTemaUFPEL-v19.11.pdf	Henrique Vianna	Tutoriais Separar	26/11/2019



# Arquivos anexos

grade

The screenshot shows the WordPress Media Library interface. On the left is a dark sidebar with navigation links: Jetpack, Posts, Mídia (highlighted), Biblioteca, Adicionar novo, Export, Links, Páginas, Imagem de Capa, Banners, Links Destacados, and Pessoas. The main content area is titled 'Biblioteca de mídia' and includes a button 'Adicionar novo'. Below the title are three view options: 'Todas as mídias' (selected), 'Todas as datas', and 'Seleção em massa'. A search bar is on the right. The media items are displayed in a grid. The first row contains the UFPEL logo and three PDF files: 'ManualTemaUFPEL-v20.2.pdf', 'ManualTemaUFPEL-v19.11.pdf', and 'ManualTemaUFPEL-v19.10.pdf'. The second row contains a building image, a preview of a sidebar archive, a preview of the front/main page, a preview of search results, and another PDF file 'ManualTemaUFPEL-v2.9.pdf'. A red arrow points to the 'Grid' view icon in the top left of the media library controls.

# Arquivos anexos

Jetpack

Posts

Mídia

Biblioteca

Adicionar novo

Export

Links

Páginas

Imagem de Capa

Banners

Links Destacados

Pessoas

Diretório

Contato

Biblioteca de mídia

Adicionar novo

Todas as mídias

Todas as datas

Filtrar

Pesquisar mídia

Ações em massa

Aplicar

225 itens




«

<

1

>

»

<input type="checkbox"/>	Arquivo	Autor	Anexado a	Data
<input type="checkbox"/>	 <b>Escudo-Colorido-UFPEL_10042014</b> Escudo-Colorido-UFPEL_10042014.png	lwdias	Desanexado Anexar	07/05/2020
<input type="checkbox"/>	 <b>Manual do Tema UFPEL 2.0 (versão 20.2)</b> ManualTemaUFPEL-v20.2.pdf	Henrique Vianna	Tutoriais Separar	27/02/2020
<input type="checkbox"/>	 <b>Manual do Tema UFPEL 2.0 (versão 19.11)</b> ManualTemaUFPEL-v19.11.pdf	Henrique Vianna	Tutoriais Separar	26/11/2019

[Edita](#) [Excluir permanentemente](#) [Ver](#) [Copiar URL](#) [Baixar arquivo](#) [Substituir mídia](#)

# Arquivos anexos

**A exclusão de arquivos da biblioteca de mídia é irreversível!**

Não existe "lixeira" de arquivos.

# Conteúdo externo

Linkar para o original ao invés de replicar no site, para evitar cópias desatualizadas.


- **Notícias:** link para notícia no site de origem
- **Documentos:** link para **página** do documento original
- **TCCs:** Pergamum
- **Teses e Dissertações:** Guaiaca / Pergamum

# Conteúdo externo

Informações disponíveis no COBALTO



Link para página no  
Portal Institucional



Incorporar com o  
plugin Cobalto

03

# Menus

# Menus

- Acesso em **Aparência > Menus**
- É possível inserir **páginas, categorias** e **links personalizados** (outros sites)

**Adicionar itens no menu**

- Páginas ▼
- Posts ▼
- Links personalizados ▼
- Categorias ▼

**Estrutura do menu**

Nome do menu

Adicione itens de menu da coluna à esquerda.

**Configurações do menu**

Adicionar páginas automaticamente ☐ Adicionar novas páginas de nível superior automaticamente.

Local de exibição ☐ Menu Principal (Atualmente definido como: Menu principal) ☐ Redes Sociais

[Excluir menu](#)

# Menus

### Adicionar itens no menu

Páginas ▲

Mais recentes Ver tudo Pesquisar

☐ Contato

☐ Doutorado

☐ Mestrado

☐ Linhas de Pesquisa

☐ Docentes

☐ Programa de Pós-Graduação em Computação

☐ Selecionar todos

Adicionar ao menu

Posts ▼

Links personalizados ▼

### Estrutura do menu

Nome do menu

Arraste os itens para colocá-los na ordem desejada. Clique na seta à direita do item para mostrar opções de configuração adicionais.

☐ Seleção em massa

Programa de Pós-Graduação em Computação

Página ▼

Doutorado *subitem*

Página ▼

Mestrado *subitem*

Página ▼

Docentes

Página ▼

Linhas de Pesquisa

Página ▼

Contato

Página ▼



# Menus

### Adicionar itens no menu

Páginas ▲

Mais recentes Ver tudo Pesquisar

☐ Contato

☐ Doutorado

☐ Mestrado

☐ Linhas de Pesquisa

☐ Docentes

☐ Programa de Pós-Graduação em Computação

☐ Selecionar todos

Adicionar ao menu

Posts ▼

Links personalizados ▼

### Estrutura do menu

Nome do menu

Arraste os itens para colocá-los na ordem desejada. Clique na seta à direita do item para mostrar opções de configuração adicionais.

☐ Seleção em massa

Programa de Pós-Graduação em Computação Página ▼

Doutorado subitem Página ▼

Mestrado subitem Página ▼

Docentes Página ▼

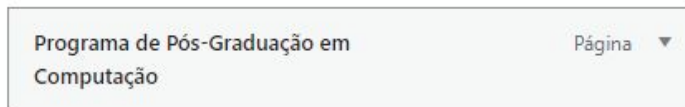
Linhas de Pesquisa Página ▼

Contato Página ▼

submenu

# Menus

Edite o **rótulo de navegação** de páginas com títulos longos



# Menus

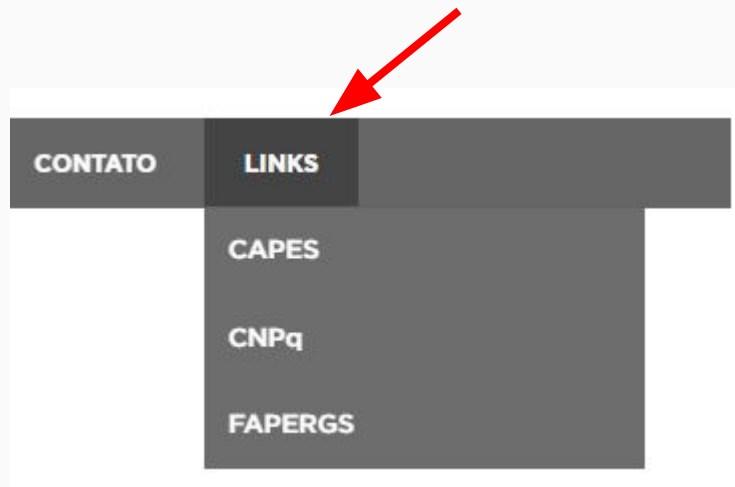
Edite o **rótulo de navegação** de páginas com títulos longos

The image shows a menu editor interface. At the top, there is a header bar with the text "Sobre o PPGC" on the left and "Página ▲" on the right. Below this, the main editing area is titled "Rótulo de navegação". It contains a text input field with the value "Sobre o PPGC", which is highlighted by a red arrow pointing from the right. Below the input field is a checkbox labeled "Abrir link em nova aba", which is currently unchecked. Underneath the checkbox is a "Mover" button followed by a link "Um abaixo". At the bottom of the editing area, there is a text field labeled "Original:" containing the text "Programa de Pós-Graduação em Computação", which is highlighted by a red arrow pointing from the left. At the very bottom of the interface, there are two links: "Remover" and "Cancelar".

# Menus

## Item de menu sem link

No menu ao lado, o item "Links" serve apenas para agrupar os demais



# Menus

## Item de menu sem link

Adicionar itens no menu

Páginas	▼
Posts	▼
Links personalizados	▲
URL	<input type="text" value="https://"/>
Texto do link	<input type="text" value="Links"/>
<input type="button" value="Adicionar ao menu"/>	
Categorias	▼

# Menus

## Item de menu sem link

Adicionar itens no menu

Páginas ▼


Posts ▼

Links personalizados ▲

URL

Texto do link

Categorias ▼



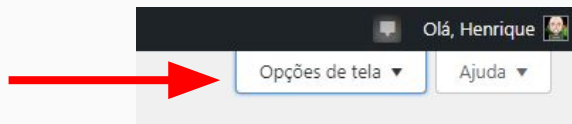
# Menus

## Item de menu sem link

Links	Link personalizado ▼
CAPES <i>subitem</i>	Link personalizado ▼
CNPq <i>subitem</i>	Link personalizado ▼
FAPERGS <i>subitem</i>	Link personalizado ▼

# Menus

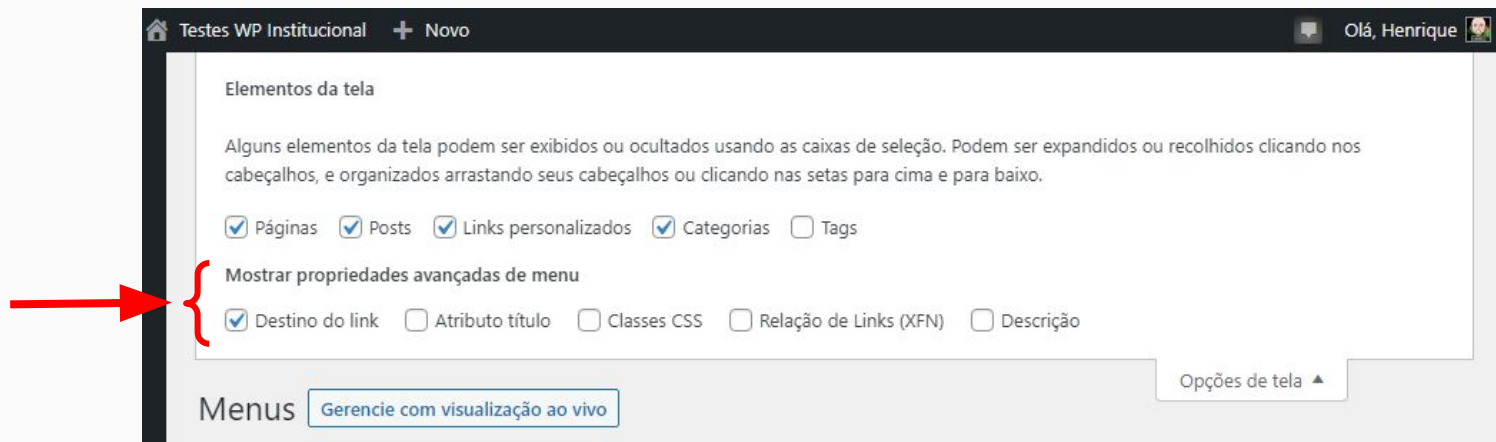
- Outras configurações podem ser ativadas nas **Opções de tela**





# Menus

- Outras configurações podem ser ativadas nas **Opções de tela**



# Menus

- *Destino do link* habilita a opção de abrir o link em uma nova aba



The image shows a user interface for managing a menu. At the top, there is a header bar with the word "Links" on the left and a dropdown menu labeled "Link personalizado" with a downward arrow on the right. Below this, a specific menu item is displayed in a light gray box. The item is titled "CAPES subitem" on the left and "Link personalizado" with an upward arrow on the right. Inside this box, there are two text input fields: the first is labeled "URL" and contains the text "https://capes.gov.br"; the second is labeled "Rótulo de navegação" and contains the text "CAPES". Below these fields is a checkbox labeled "Abrir link em nova aba", which is currently unchecked. A red arrow points from the left towards this checkbox. At the bottom of the menu item box, there are two lines of text: "Mover [Uma acima](#) [Não mais sob Links](#)" and "[Remover](#) | [Cancelar](#)".

# Menus

- Não esqueça de marcar o **local de exibição** do menu

## Configurações do menu

Adicionar páginas automaticamente

☐ Adicionar novas páginas de nível superior automaticamente.

Local de exibição




☒ Menu Principal

☐ Redes Sociais

# Menus

- Procure organizar o menu pelos serviços oferecidos ou público-alvo;
- Tente facilitar o acesso às informações mais procuradas;
- É possível criar mais de um menu no site e utilizar o **widget Menu** para criar áreas de navegação adicionais.

## **Tutorial completo:**

 [curso-wp.ufpel.edu.br/blog/treinamento/menus-personalizados/](https://curso-wp.ufpel.edu.br/blog/treinamento/menus-personalizados/)

04

# Plugins

# Plugins

**Plugins?** 🤔

Módulos que adicionam novas funcionalidades ao WordPress.


# Plugins

- Formulários
- Tradução
- Redes sociais
- Widgets adicionais
- Integração com o COBALTO

# Plugins

Alguns plugins precisam ser ativados acessando o menu ***Plugins***.

Plugins disponíveis:


 <https://curso-wp.ufpel.edu.br/plugins/>



# Plugins

## Jetpack

- Estatísticas de acesso
- Compartilhamento em redes sociais
- Carrossel de imagens
- Copiar/clonar posts e páginas
- Newsletter (atualizações por e-mail)
- Equações matemáticas

Saiba mais:  [curso-wp.ufpel.edu.br/plugins/jetpack/](https://curso-wp.ufpel.edu.br/plugins/jetpack/)

# Plugins

## Plugin COBALTO

- Matriz curricular de Curso
- Projetos por unidade
- Relação de Servidores
- Informações de Unidades (chefias, endereço, telefones)
- e mais...











Saiba mais:  [curso-wp.ufpel.edu.br/plugin-cobalto](https://curso-wp.ufpel.edu.br/plugin-cobalto)

# Plugin COBALTO

Editar página [Adicionar nova](#)

Doutorado

[Adicionar mídia](#) Visual Texto

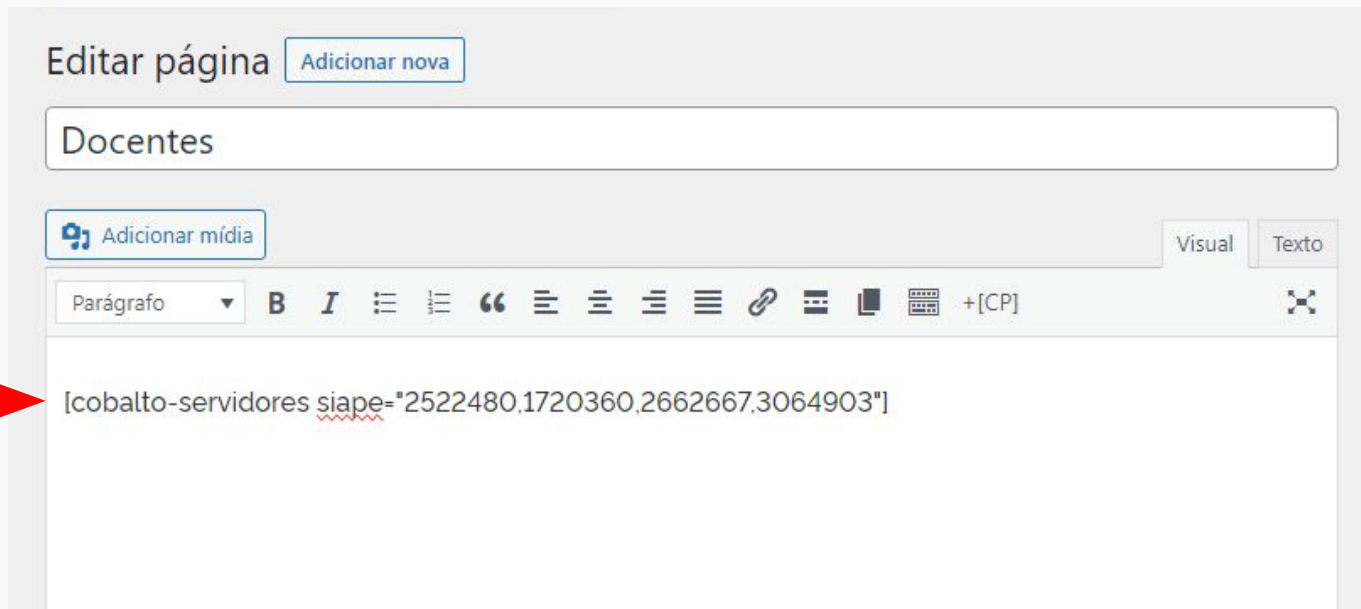
Parágrafo **B** *I*          [+\[CP\]](#) 

[cobalto-curriculo codigo="8102"] ← "shortcode"

# Plugin COBALTO

SOBRE O PPGC   LINHAS DE PESQUISA   DOCENTES   CONTATO				
Início > Sobre o PPGC > Doutorado				
DOCTORADO				
1º Semestre				
Código	Disciplina	Caráter	Cr.	Horas
1118013	<a href="#">ALGORITMOS E ESTRUTURA DE DADOS</a>	Obrigatória	4	68
1118106	<a href="#">ARQUITETURA E PROJETOS DE COMPUTADORES</a>	Obrigatória	4	68
1118005	<a href="#">ARQUITETURAS AVANÇADAS DE COMPUTAÇÃO</a>	Optativa	4	68
1110115	<a href="#">ARQUITETURAS DE COMPUTADORES</a>	Optativa	4	68
1118212	<a href="#">CONCEPÇÃO E TESTE DE CIRCUITOS INTEGRADOS</a>	Optativa	4	68
1118115	<a href="#">DOCÊNCIA ORIENTADA</a>	Optativa	1	17
1110098	<a href="#">ESTÁGIO DE DOCÊNCIA I</a>	Optativa	2	34
1110098	<a href="#">ESTÁGIO DE DOCÊNCIA I</a>	Optativa	2	34
1110099	ESTÁGIO DE DOCÊNCIA II	Optativa	2	34

# Plugin COBALTO



# Plugin COBALTO

[SOBRE O PPGC](#) [LINHAS DE PESQUISA](#) [DOCENTES](#) [CONTATO](#)

Início > Docentes

**DOCENTES**



MARILTON SANCHOTENE DE AGUIAR



PAULO ROBERTO FERREIRA JUNIOR



RICARDO MATSUMURA DE ARAUJO



TIAGO THOMPSEN PRIMO

*Página gerada com informações do COBALTO - Sistema Integrado de Gestão. Dados obtidos do sistema são atualizados a cada 5 minutos.*

# Plugins

## Tradução / internacionalização:

### Plugin Google Language Translator

👉 [curso-wp.ufpel.edu.br/plugins/google-language-translator](https://curso-wp.ufpel.edu.br/plugins/google-language-translator)

### Plugin Polylang

👉 [wp.ufpel.edu.br/blog/criando-um-site-multilingue-com-o-plugin-polylang](https://wp.ufpel.edu.br/blog/criando-um-site-multilingue-com-o-plugin-polylang)

# Plugins

## Ícones para downloads

### Plugin MimeTypes Link Icons

👉 [curso-wp.ufpel.edu.br/plugins/mimetypes-link-icons/](https://curso-wp.ufpel.edu.br/plugins/mimetypes-link-icons/)





05

**Links**

# Portal WordPress Institucional

 **[wp.ufpel.edu.br](http://wp.ufpel.edu.br)**

- Solicitação de site
- Tutoriais
- Demonstração dos temas
- Documentação de plugins
- Diretório de sites
- Acesso ao suporte
- Notícias / comunicados

# Portal WordPress Institucional

 [wp.ufpel.edu.br](http://wp.ufpel.edu.br)

- No rodapé do site, inscreva-se para receber notícias por e-mail



## ÚLTIMAS ATUALIZAÇÕES

- Atualizações de outubro/2023
- Atualizações de setembro/2023
- Atualizações de agosto/2023
- Histórico de atualizações

## RECEBA ATUALIZAÇÕES POR E-MAIL

Digite seu e-mail abaixo.

Junte-se a 157 outros assinantes

# Treinamento

 **[curso-wp.ufpel.edu.br](https://curso-wp.ufpel.edu.br)**

- Material didático do curso de capacitação (com vídeos)
- Acesso à plataforma de treinamento

Material elaborado por:

**Henrique Avila Vianna**

Seção de Projetos de Websites (SPW)

Superintendência de Gestão de Tecnologia da Informação e Comunicação (SGTIC)

Universidade Federal de Pelotas (UFPel)

Atualizado em: 04/12/2023

**CREDITS:** This presentation template was created by [Slidesgo](#), and includes icons by [Flaticon](#), and infographics & images by [Freepik](#)